

Anleitung zur Verwaltung von AIA Meldestellen

(Version vom 1.2.17)



Inhaltsverzeichnis

1. Allgemeines.....	3
2. Homepage der Steuerverwaltung und Log-In.....	3
3. Antrag zur Registrierung als AIA Meldestelle	4
3.1 Aktionstyp auswählen	4
3.2 PEID der AIA Meldestelle erfassen	5
3.3 Daten der AIA Meldestelle (inkl. Kontaktdaten) erfassen	6
3.3.1 Kontrollseite	7
3.3.2 Abschlusseite	8
3.3.3 Weitere AIA Meldestelle erfassen	9
4. Bestätigung AIA-Meldestellennummer	10
5. Antrag zur Änderung einer AIA Meldestelle	11
6. Antrag zur Abmeldung als AIA Meldestelle	12
6.1 Kontrollseite	13
6.2 Abschlusseite – elektronische Eingangsbestätigung	14
7. Korrespondenzen	15
8. Trustee-Documented-Trust Konzept (TDT).....	15
9. Weitere Informationen auf der STV-Homepage.....	15



1. Allgemeines

Diese Anleitung dient als Hilfsmittel für die Verwaltung von **AIA Meldestellen**. Darunter fällt die Registrierung, Änderung und die Abmeldung von AIA Meldestellen bei der STV. Betreffend **AIA Sub-Meldestellen** finden Sie eine separate Anleitung auf unserer Homepage.

2. Homepage der Steuerverwaltung und Log-In

Für die Verwaltung von AIA Meldestellen gehen Sie auf die Homepage der Steuerverwaltung:
www.stv.llv.li -> Rubrik INTERNATIONALES STEUERRECHT -> Rubrik AIA

Direkte Steuern natürliche Personen	Lohn-/Quellensteuer	Selbstanzeige
Direkte Steuern juristische Personen	Stempelabgaben	Newsletter Steuerverwaltung
Mehrwertsteuer	Internationales Steuerrecht	Fragen und Antworten
e-MWST	eTax / elektronische Steuererklärungen	IT-Schnittstellen
Grundstücksgewinnsteuer	eTax herunterladen	Zustellung durch öffentliche Bekanntgabe
Internationale Steuerabkommen	Ausländische Quellensteuer	Rechtspraktikum
FATCA	Abgeltungssteuerabkommen	Publikationen
AIA	Competent Authority (EOI)	
CbC-Reporting	Zinsbesteuerungsabkommen mit EU	

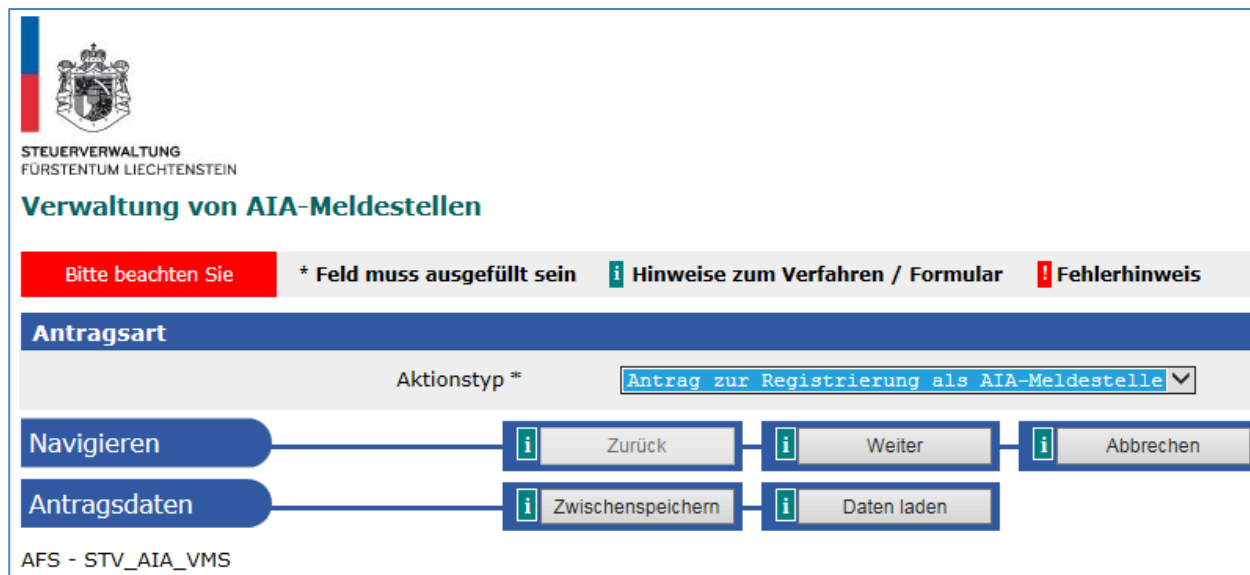
Öffnen Sie in weiterer Folge den Link „**Verwaltung von AIA Meldestellen**“.

Verwaltung von AIA Meldestellen:

- Verwaltung von AIA Meldestellen
- Verwaltung von AIA Sub-Meldestellen

3. Antrag zur Registrierung als AIA Meldestelle

3.1 Aktionstyp auswählen



STEUERVERWALTUNG
FÜRSTENTUM LIECHTENSTEIN

Verwaltung von AIA-Meldestellen

Bitte beachten Sie * Feld muss ausgefüllt sein *i* Hinweise zum Verfahren / Formular *!* Fehlerhinweis

Antragsart

Aktionstyp * Antrag zur Registrierung als AIA-Meldestelle

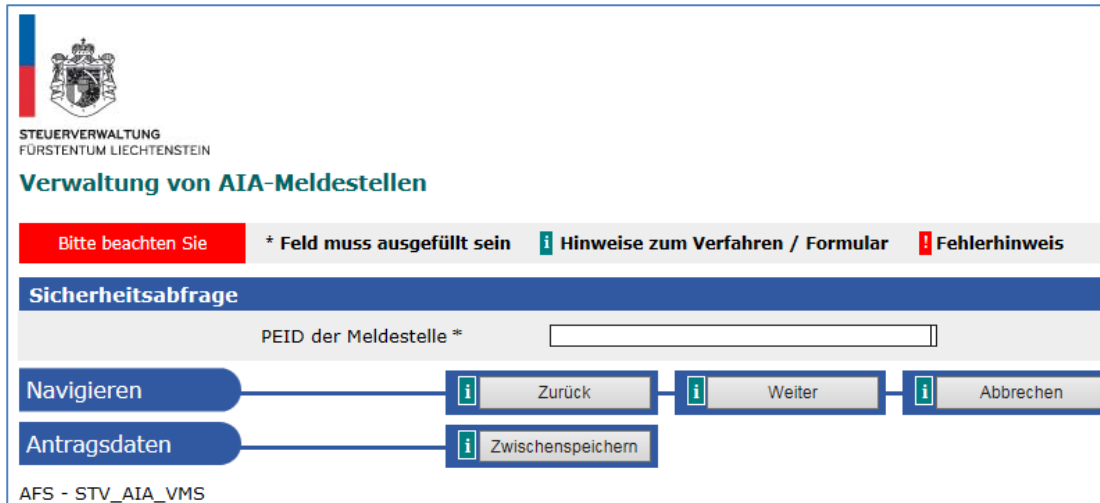
Navigieren *i* Zurück *i* Weiter *i* Abbrechen

Antragsdaten *i* Zwischenspeichern *i* Daten laden

AFS - STV_AIA_VMS

Mit diesem Aktionstyp können Sie einen Antrag zur Registrierung als AIA Meldestelle erfassen.

3.2 PEID der AIA Meldestelle erfassen



PEID = **P**ersonen**i**dentifikationsnummer

Bei juristischen Personen leitet sich die PEID grundsätzlich aus der Handelsregisternummer ab - Beispiel:
FL-0001.000.123-4 -> PEID=1000123 (ohne Punkte, ohne Bindestrich, ohne Leerzeichen und ohne Endziffer)



3.3 Daten der AIA Meldestelle (inkl. Kontaktdaten) erfassen

STEUERVERWALTUNG
FÜRSTENTUM LIECHTENSTEIN

Verwaltung von AIA-Meldestellen

Bitte beachten Sie * Feld muss ausgefüllt sein Hinweise zum Verfahren / Formular Fehlerhinweis

Name und Adresse der verantwortlichen Meldestelle

Name der AIA-Meldestelle *	<input type="text"/>	
Strasse der AIA-Meldestelle *	<input type="text"/>	Hausnummer der AIA-Meldestelle * <input type="text"/>
zusätzliches Strassenfeld für AIA-Meldestelle	<input type="text"/>	
PLZ der AIA-Meldestelle *	<input type="text"/>	Ort der AIA-Meldestelle * <input type="text"/>
Land- Kurzzeichen der AIA-Meldestelle *	<input type="text" value="Bitte auswählen..."/>	

Kontakt bzw. Repräsentanz der Meldestelle

Titel des Kontaktes der AIA-Meldestelle	<input type="text"/>	
Anrede des Kontaktes der AIA-Meldestelle *	<input type="text" value="Bitte auswählen..."/>	
Kontakt der AIA-Meldestelle Vorname *	<input type="text"/>	Kontakt der AIA-Meldestelle Nachname * <input type="text"/>
Kontakt der AIA-Meldestelle Strasse *	<input type="text"/>	Kontakt der AIA-Meldestelle Hausnr * <input type="text"/>
zusätzliches Strassenfeld für Kontakt der AIA-Meldestelle	<input type="text"/>	
Kontakt der AIA-Meldestelle PLZ *	<input type="text"/>	Kontakt der AIA-Meldestelle Ort * <input type="text"/>
Kontakt der AIA-Meldestelle Land *	<input type="text" value="Fürstentum Liechtenstein"/>	
Telefon des Kontaktes der AIA-Meldestelle *	<input type="text"/>	Email des Kontaktes der AIA-Meldestelle * <input type="text"/>

Navigieren

Zurück Weiter Abbrechen

Antragsdaten

Zwischenspeichern

AFS - STV_AIA_VMS

*= Pflichtfelder



3.3.1 Kontrollseite

STEUERVERWALTUNG
FÜRSTENTUM LIECHTENSTEIN

Verwaltung von AIA-Meldestellen

Kontrollseite

Bitte überprüfen Sie nun nochmals die unten stehenden Angaben. Sollten Korrekturen notwendig sein, können Sie mit "Zurück" wieder zurückblättern. Wenn Ihre Angaben korrekt und vollständig sind, können Sie die Antragsdaten mit "Senden" absenden.

Ihre Angaben	
Empfänger	Liechtensteinische Steuerverwaltung Heiligkreuz 8 9490 Vaduz Liechtenstein
Antragsart	
Aktionstyp	Antrag zur Registrierung als AIA-Meldestelle
Sicherheitsabfrage	
PEID der Meldestelle	
Name und Adresse der verantwortlichen Meldestelle	
Name der AIA-Meldestelle	
Strasse der AIA-Meldestelle	Teststrasse
Hausnummer der AIA-Meldestelle	1
PLZ der AIA-Meldestelle	9494
Ort der AIA-Meldestelle	Schaan
Land- Kurzzeichen der AIA-Meldestelle	Fürstentum Liechtenstein
Kontakt bzw. Repräsentanz der Meldestelle	
Titel des Kontaktes der AIA-Meldestelle	lic.iur.
Anrede des Kontaktes der AIA-Meldestelle	Frau
Kontakt der AIA-Meldestelle Vorname	Frieda
Kontakt der AIA-Meldestelle Nachname	Muster-Sample
Kontakt der AIA-Meldestelle Strasse	Testgasse
Kontakt der AIA-Meldestelle Hausnr	222
Kontakt der AIA-Meldestelle PLZ	9490
Kontakt der AIA-Meldestelle Ort	Vaduz
Kontakt der AIA-Meldestelle Land	Fürstentum Liechtenstein
Telefon des Kontaktes der AIA-Meldestelle	+423
Email des Kontaktes der AIA-Meldestelle	vorname.nachname@firma.li

AFS - STV_AIA_VMS

Bitte kontrollieren Sie nochmals die erfassten Daten mithilfe dieser Übersicht. Mit „**Senden**“ wird Ihr Antrag dann an die Steuerverwaltung übermittelt. Mit „**Zwischenspeichern**“ können Sie Ihre Daten abspeichern. Mit „**Zurück**“ können Sie die Daten nochmals korrigieren oder mit „**Abbrechen**“ die Maske verlassen, ohne den Antrag an die Steuerverwaltung zu übermitteln.



3.3.2 Abschlusseite

Verwaltung von AIA-Meldestellen


Abschlusseite

Ihr Antrag wurde erfolgreich weitergeleitet.

Eingangsbestätigung

Eingangsnummer
Datum, Uhrzeit



Hinweis	Dieses Dokument wurde amtssigniert. Auch ein Ausdruck dieses Dokuments hat gemäß §20 E-Government-Gesetz die Beweiskraft einer öffentlichen Urkunde.	
 LANDESVERWALTUNG FÜRSTENTUM LIECHTENSTEIN	Unterzeichner	Liechtensteinische Landesverwaltung Sig 0003
	Datum/Zeit-UTC	2016-12-22T09:17:49+01:00
	Aussteller-Zertifikat	CN=a-sign-corporate-light-03, OU=a-sign-corporate-light-03, O=A-Trust Ges. f. Sicherheitssysteme im elektr. Datenverkehr GmbH, C=AT
Prüfinformation	Informationen zur Prüfung der elektronischen Signatur und des Ausdrucks finden Sie unter: http://www.llv.li/signaturpruefung	

Ihre Angaben

Empfänger
Liechtensteinische Steuerverwaltung
Heiligkreuz 8
9490 Vaduz
Liechtenstein

Antragsart

Aktionstyp **Antrag zur Registrierung als AIA-Meldestelle**

Sicherheitsabfrage

PEID der Meldestelle




Name und Adresse der verantwortlichen Meldestelle


Name der AIA-Meldestelle **AIA-MS Test 01 20161222**
Strasse der AIA-Meldestelle **Teststrasse**
Hausnummer der AIA-Meldestelle **1**
PLZ der AIA-Meldestelle **9494**
Ort der AIA-Meldestelle **Schaan**
Land- Kurzzeichen der AIA-Meldestelle **Fürstentum Liechtenstein**


Kontakt bzw. Repräsentanz der Meldestelle

Titel des Kontaktes der AIA-Meldestelle **lic.iur.**
Anrede des Kontaktes der AIA-Meldestelle **Frau**
Kontakt der AIA-Meldestelle Vorname **Frieda**
Kontakt der AIA-Meldestelle Nachname **Muster-Sample**
Kontakt der AIA-Meldestelle Strasse **Testgasse**
Kontakt der AIA-Meldestelle Hausnr **222**
Kontakt der AIA-Meldestelle PLZ **9490**
Kontakt der AIA-Meldestelle Ort **Vaduz**
Kontakt der AIA-Meldestelle Land **Fürstentum Liechtenstein**
Telefon des Kontaktes der AIA-Meldestelle 
Email des Kontaktes der AIA-Meldestelle **vorname.nachname@firma.li**

 **Speichern**

 **Weitere AIA-Meldestelle erfassen**

 **PDF-Ansicht**

 **Beenden**

AFS - STV_AIA_VMS

Die STV empfiehlt, diese Abschlusseite vor dem Beenden bzw. Erfassen weiterer AIA Meldestellen zu **speichern** bzw. **auszudrucken**. Da dies eine online-Bestätigung ist, kann diese Abschlusseite zu einem späteren Zeitpunkt nicht mehr erstellt bzw. aufgerufen werden.



3.3.3 Weitere AIA Meldestelle erfassen

STEUERVERWALTUNG
FÜRSTENTUM LIECHTENSTEIN

Verwaltung von AIA-Meldestellen

Daten speichern

Bitte beachten Sie

* Feld muss ausgefüllt sein

Hinweise zum Verfahren / Formular

Fehlerhinweis

Formulardaten

Zurück Speichern

AFS - STV_AIA_VMS

Speichern

Weitere AIA-Meldestelle erfassen

PDF-Ansicht Beenden

Mithilfe von „Weitere AIA-Meldestelle erfassen“ gelangen sie automatisch an den Anfang der Erfassungsmaske zurück und können weitere AIA Meldestellen erfassen.



4. Bestätigung AIA-Meldestellennummer

Nachdem der Antrag zur Registrierung als AIA Meldestelle elektronisch an die STV gesendet wurde, wird dieser entsprechend bearbeitet und eine AIA-Meldestellennummer (7-stellig, numerisch) und eine PIN zugeteilt. Diese Zugangsdaten werden im Zuge der Anmeldebestätigung auf dem Postweg (per Einschreiben) an die bei der Registrierung erfasste Kontaktadresse der AIA Meldestelle versendet. **Diese Bestätigung ist sorgfältig und sicher aufzubewahren. Diese Zugangsdaten werden z. B. beim AIA-Reporting für den Log-In benötigt.**

Einschreiben

[Redacted Address]

Vaduz, 31.01.2017

Bestätigung AIA- Meldestellennummer

gemäss AIA- Gesetz vom 5. November 2015 (LGBI 2015.355)

Sehr geehrte [Redacted Name]

Wir haben Ihren Antrag vom 26.01.2017 zur Registrierung als AIA- Meldestelle erhalten und teilen Ihnen hiermit folgende AIA- Meldestellennummer zu:

Name der Meldestelle: [Redacted Name]

AIA- Meldestellennummer: [Redacted Number]

Peid der Meldestelle: [Redacted ID]

PIN: [Redacted PIN]

Diese Bestätigung ist sorgfältig aufzubewahren, da diese Daten benötigt werden, um ein AIA-Reporting an die Steuerverwaltung Liechtenstein übermitteln zu können.

Freundliche Grüsse

Steuerverwaltung
Fürstentum Liechtenstein

Anzeige ohne Unterschrift



5. Antrag zur Änderung einer AIA Meldestelle

STEUERVERWALTUNG
FÜRSTENTUM LIECHTENSTEIN

Verwaltung von AIA-Meldestellen

Bitte beachten Sie * Feld muss ausgefüllt sein i Hinweise zum Verfahren / Formular ! Fehlerhinweis

Antragsart

Aktionstyp * Antrag zur Änderung einer AIA-Meldestelle

Navigieren i Zurück i Weiter i Abbrechen

Antragsdaten i Zwischenspeichern i Daten laden

AFS - STV_AIA_VMS

Die Vorgehensweise bei einer Änderung ist analog zur Registrierung einer AIA Meldestelle. Sämtliche Felder sind erneut zu erfassen. Nachdem der Antrag an die STV gesendet wurde, werden die bestehenden Daten überschrieben und diese gelten fortan. Die AIA-Meldestellennummer sowie die PIN bleiben jedoch **unverändert**.



6. Antrag zur Abmeldung als AIA Meldestelle

The screenshot shows the web interface for the 'Verwaltung von AIA-Meldestellen' (Management of AIA Reporting Offices) in the Liechtenstein Tax Administration. At the top left is the Liechtenstein coat of arms and the text 'STEUERVERWALTUNG FÜRSTENTUM LIECHTENSTEIN'. The main title is 'Verwaltung von AIA-Meldestellen'. Below this is a navigation bar with four items: 'Bitte beachten Sie' (Please note), '* Feld muss ausgefüllt sein' (Field must be filled), 'Hinweise zum Verfahren / Formular' (Instructions for the procedure / form), and 'Fehlerhinweis' (Error message). The main section is titled 'Antragsart' (Type of application). It contains a label 'Aktionstyp *' (Action type *) and a dropdown menu currently showing 'Antrag zur Abmeldung als AIA-Meldestelle'. Below this are two rows of buttons. The first row, under the 'Navigieren' (Navigate) label, contains 'Zurück' (Back), 'Weiter' (Next), and 'Abbrechen' (Cancel). The second row, under the 'Antragsdaten' (Application data) label, contains 'Zwischenspeichern' (Save draft) and 'Daten laden' (Load data). At the bottom left, the text 'AFS - STV_AIA_VMS' is visible.

Damit eine AIA Meldestelle abgemeldet werden kann, müssen allfällige AIA Sub-Meldestellen vorgängig gelöscht werden. Erst nach ordnungsgemässer Abmeldung aller AIA Sub-Meldestellen kann der Antrag zur Abmeldung einer AIA (Haupt-) Meldestelle an die STV übermittelt werden.

Generell gilt: Vor einer Abmeldung müssen die jeweiligen AIA-Meldepflichten ordnungsgemäss erledigt sein.

Nach entsprechender Bearbeitung und Kontrolle durch die STV erhält die AIA Meldestelle eine endgültige Abmeldebestätigung per Post gemäss der hinterlegten **Kontakt- bzw. Repräsentanzadresse** der AIA Meldestelle zugestellt.



6.1 Kontrollseite

Verwaltung von AIA-Meldestellen
Kontrollseite
Bitte überprüfen Sie nun nochmals die unten stehenden Angaben. Sollten Korrekturen notwendig sein, können Sie mit "Zurück" wieder zurückblättern. Wenn Ihre Angaben korrekt und vollständig sind, können Sie die Antragsdaten mit "Senden" absenden.

Ihre Angaben

Empfänger**Liechtensteinische Steuerverwaltung**
Heiligkreuz 8
9490 Vaduz
Liechtenstein

Antragsart

Aktionstyp**Antrag zur Abmeldung als AIA-Meldestelle**

Sicherheitsabfrage

Nummer der AIA-Meldestelle
PEID der AIA-Meldestelle

Information zur Abmeldung

Sehr geehrte Damen und Herren

Die Steuerverwaltung wird den Antrag zur Löschung bearbeiten. Eine definitive Lösungsbestätigung werden Sie per Post erhalten. Besten Dank für die Kenntnisnahme.

Freundliche Grüsse

Steuerverwaltung Liechtenstein

AFS - STV_AIA_VMS

Mit „Senden“ wird der Antrag zur Abmeldung an die Steuerverwaltung elektronisch übermittelt.




6.2 Abschlussseite – elektronische Eingangsbestätigung

Diese Abschlussseite zeigt Ihnen die übermittelten Daten Ihres Antrags - inkl. der elektronischen Eingangsbestätigung.

Verwaltung von AIA-Meldestellen
Abschlussseite
Ihr Antrag wurde erfolgreich weitergeleitet.

Eingangsbestätigung

Eingangsnummer
Datum, Uhrzeit

Hinweis	Dieses Dokument wurde amtssigniert. Auch ein Ausdruck dieses Dokuments hat gemäss §20 E-Government-Gesetz die Beweiskraft einer öffentlichen Urkunde.		
 LANDESVERWALTUNG FÜRSTENTUM LIECHTENSTEIN	Unterzeichner	Liechtensteinische Landesverwaltung Sig 0003	
	Datum/Zeit-UTC	2017-01-31T13:55:10+01:00	
	Aussteller-Zertifikat	CN=a-sign-corporate-light-03, OU=a-sign-corporate-light-03, O=A-Trust Ges. f. Sicherheitssysteme im elektr. Datenverkehr GmbH, C=AT	
Prüfinformation	Informationen zur Prüfung der elektronischen Signatur und des Ausdrucks finden Sie unter: http://www.llv.li/signaturpruefung		

Ihre Angaben

Empfänger **Liechtensteinische Steuerverwaltung
Heiligkreuz 8
9490 Vaduz
Liechtenstein**

Antragsart

Aktionstyp **Antrag zur Abmeldung als AIA-Meldestelle**

Sicherheitsabfrage

Nummer der AIA-Meldestelle
PEID der AIA-Meldestelle


Information zur Abmeldung


Sehr geehrte Damen und Herren


Die Steuerverwaltung wird den Antrag zur Löschung bearbeiten. Eine definitive Löschungsbestätigung werden Sie per Post erhalten. Besten Dank für die Kenntnisnahme.


Freundliche Grüsse

Steuerverwaltung Liechtenstein

 **Speichern**

 Weitere AIA-Meldestelle erfassen

 PDF-Ansicht

 Beenden

AFS - STV_AIA_VMS



7. Korrespondenzen

Allfällige Korrespondenzen seitens der STV werden immer an die hinterlegte Kontakt- bzw. Repräsentanzadresse der AIA (Haupt-) Meldestelle versendet. Das betrifft auch mögliche Korrespondenzen im Zusammenhang mit AIA Sub-Meldestellen, diese werden an die hinterlegte Kontakt- bzw. Repräsentanzadresse der AIA (Haupt-) Meldestelle versendet.

8. Trustee-Documented-Trust Konzept (TDT)

Unter dem Trustee-Documented Trust-Konzept (TDT) gelten die verwalteten Vermögensstrukturen als nicht meldende liechtensteinische Finanzinstitute, sofern der jeweilige Trustee den AIA-Pflichten nachkommt. Als nicht meldende Finanzinstitute unterliegen derartige Vermögensstrukturen gemäss AIA-Gesetz **keiner** Registrierungspflicht. Der betroffene Trustee hat sich hingegen als AIA Meldestelle bei der Steuerverwaltung zu registrieren (siehe Punkt 4).

9. Weitere Informationen auf der STV-Homepage

Auf der Homepage der Steuerverwaltung, unter INTERNATIONALES STEUERRECHT -> AIA, befinden sich nützliche Links, Dokumente und Informationen zu den folgenden Themen:

- Gesetzliche Grundlagen
- Hilfsmittel (technische Spezifikationen)
- Anleitungen
- Kontaktpersonen