AMT FÜR VOLKSWIRTSCHAFT
FÜRSTENTUM LIECHTENSTEIN

Statistische Publikation

In Verkehr gesetzte neue Motorfahrzeuge

November 2008

Herausgeber und Vertrieb

Amt für Volkswirtschaft, Abteilung Statistik
Äulestrasse 51
LI-9490 Vaduz
Telefon +423 236 68 76
Telefax +423 236 69 31

Auskunft

Christian Brunhart Tel. +423 236 68 82
Brigitte Schwarz Tel. +423 236 68 94
E-Mail info.statistik@avw.llv.li

Internet

www.avw.llv.li - Link "Statistik Liechtenstein"

Erscheinungsweise

Monatlich

Copyright

Wiedergabe unter Angabe des Herausgebers gestattet.
© Amt für Volkswirtschaft, Abteilung Statistik

In Verkehr gesetzte neue Motorfahrzeuge im November 2008

Im November 2008 (November 2007) wurden in Liechtenstein insgesamt 172 (183) neue Fahrzeuge bei der Motorfahrzeugkontrolle immatrikuliert, davon waren 122 (150) Personenwagen. Somit ergab sich im Jahresvergleich bei den Fahrzeugen ein Rückgang von 6.0% und bei den Personenwagen ein Rückgang von 18.7%.

Von Januar bis November 2008 (2007) wurden 2616 (2481) neue Fahrzeuge in Verkehr gesetzt, davon waren 1871 (1864) Personenwagen. Somit ergab sich bei den Fahrzeugen eine Erhöhung von 5.4% und bei den Personenwagen eine Erhöhung von 0.4%.

Bei den Personenwagen verzeichnete die Marke VW im November 2008 mit 17 Fahrzeugen am meisten Neuzulassungen, gefolgt von Audi und BMW (je 12) und Renault (10).
Der Anteil mit Diesel-Kraftstoff betriebener Personenwagen betrug 27.0%. 72.1% der neu in Verkehr gesetzten Personenwagen wiesen Benzinmotoren auf.

Die Marke VW stand mit 263 immatrikulierten Personenwagen (Januar bis November 2008) an erster Stelle, gefolgt von BMW (165), Toyota (156), Audi (137) und Mercedes-Benz (128).

In den ersten elf Monaten des Jahres 2008 betrug der Anteil mit Diesel-Kraftstoff betriebener Personenwagen 34.1%. Im gleichen Zeitraum des Vorjahres waren es 38.1%.

In Verkehr gesetzte neue Fahrzeuge nach Fahrzeugarten:

Fahrzeugart	November		Januar - November	
Personenwagen	122	(150)	1871	(1864)
Personentransportfahrzeuge	2	(1)	8	(20)
Sachentransportfahrzeuge	16	(15)	240	(159)
Landwirtschaftliche Fahrzeuge	2	(-)	22	(16)
Gewerbliche Fahrzeuge	2	(3)	22	(28)
Total Motorwagen	**144**	**(169)**	**2163**	**(2087)**
Motorräder	8	(2)	284	(252)
Davon				
Motorrad	5	(-)	242	(226)
Kleinmotorrad	-	(1)	28	(11)
Motorradseitenwagen	-	(-)	-	(-)
Übrige	3	(1)	14	(15)
Total Motorfahrzeuge	**152**	**(171)**	**2447**	**(2339)**
Anhänger	20	(12)	169	(142)
Total Fahrzeuge	**172**	**(183)**	**2616**	**(2481)**

Die Werte in Klammern sind die Vorjahreswerte.

Diese Publikation und weitere Statistiken finden Sie im Internet unter www.avw.llv.li - Link "Statistik Liechtenstein".

Vaduz, 05. Dezember 2008

AMT FÜR VOLKSWIRTSCHAFT
FÜRSTENTUM LIECHTENSTEIN
Abteilung Statistik

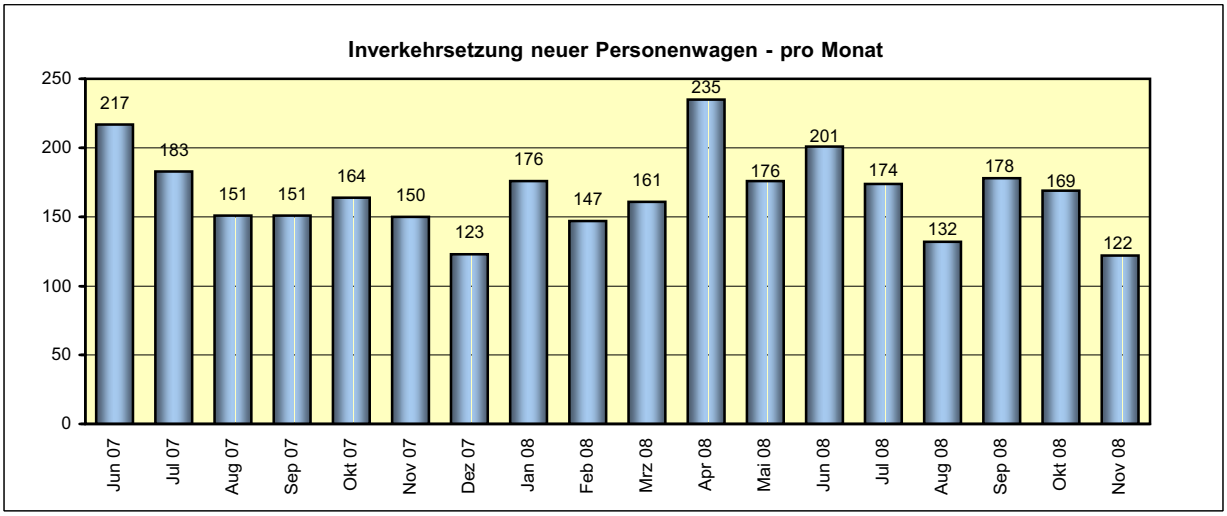
Inverkehrsetzung neuer Personenwagen - pro Monat
250
200
150
100
50
0
217
183
151
151
164
150
123
176
147
161
235
176
201
174
132
178
169
122
Jun 07
Jul 07
Aug 07
Sep 07
Okt 07
Nov 07
Dez 07
Jan 08
Feb 08
Mrz 08
Apr 08
Mai 08
Jun 08
Jul 08
Aug 08
Sep 08
Okt 08
Nov 08

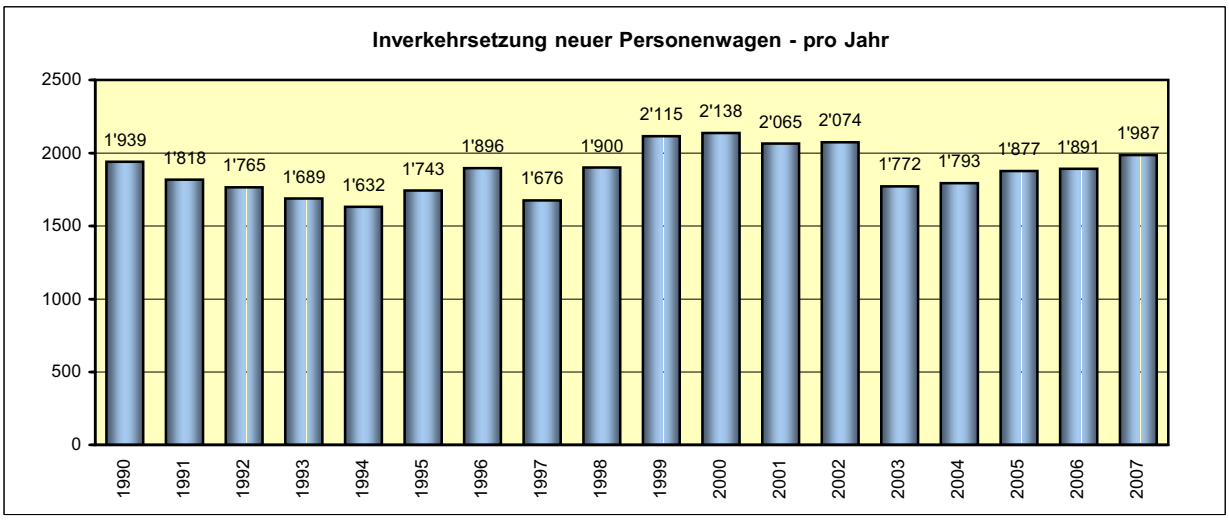
Inverkehrsetzung neuer Personenwagen - pro Jahr
2500
2000
1500
1000
500
0
1'939
1'818
1'765
1'689
1'632
1'743
1'896
1'676
1'900
2'115
2'138
2'065
2'074
1'772
1'793
1'877
1'891
1'987
1990
1991
1992
1993
1994
1995
1996
1997
1998
1999
2000
2001
2002
2003
2004
2005
2006
2007

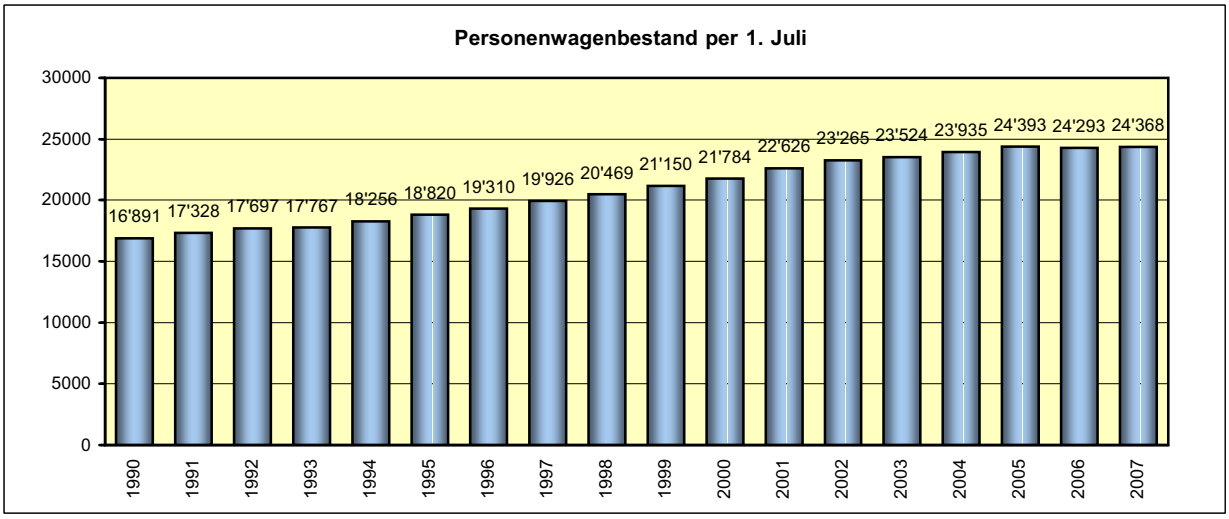
Personenwagenbestand per 1. Juli
30000
25000
20000
15000
10000
5000
0
16'891
17'328
17'697
17'767
18'256
18'820
19'310
19'926
20'469
21'150
21'784
22'626
23'265
23'524
23'935
24'393
24'293
24'368
1990
1991
1992
1993
1994
1995
1996
1997
1998
1999
2000
2001
2002
2003
2004
2005
2006
2007

In Verkehr gesetzte neue Fahrzeuge nach Monaten im Jahre 2008

FAZG	Fahrzeugart	Total	Jan	Feb.	Mrz	Apr	Mai	Juni	Juli	Aug	Sep	Okt	Nov
1	Personenwagen	**1'871**	176	147	161	235	176	201	174	132	178	169	122
2	Personentransportfahrzeuge	**8**	1	1	-	2	-	-	2	-	-	-	2
3	Sachentransportfahrzeuge	**240**	29	18	21	33	33	16	12	16	19	27	16
4	Landwirtschaftliche Fahrzeuge	**22**	1	3	2	2	2	2	2	1	2	3	2
5	Gewerbliche Fahrzeuge	**22**	-	1	1	3	3	-	2	5	2	3	2
1 bis 5	**Total Motorwagen**	**2'163**	207	170	185	275	214	219	192	154	201	202	144
6	Motorräder	**284**	12	18	21	56	44	45	21	23	17	19	8
	Davon Motorrad	**242**	10	16	19	50	43	41	19	21	14	4	5
	Kleinmotorrad	**28**	-	1	1	4	1	2	1	-	3	15	-
	Motorradseitenwagen	**-**	-	-	-	-	-	-	-	-	-	-	-
	Übrige	**14**	2	1	1	2	-	2	1	2	-	-	3
1 bis 6	**Total Motorfahrzeuge**	**2'447**	219	188	206	331	258	264	213	177	218	221	152
7	Anhänger	**169**	10	13	20	20	14	12	14	13	18	15	20
1 bis 7	**Total Fahrzeuge**	**2'616**	229	201	226	351	272	276	227	190	236	236	172

	Personenwagen nach Treibstoffart	Total	Jan	Feb.	Mrz	Apr	Mai	Juni	Juli	Aug	Sep	Okt	Nov
	Benzin	**1'192**	85	88	113	152	123	125	111	90	109	108	88
	Diesel	**638**	84	54	45	78	51	71	61	40	64	57	33
	Benzin/Elektr.	**21**	4	3	1	2	-	3	2	-	4	2	-
	Gas/Benzin	**6**	1	2	-	2	-	-	-	-	-	1	-
	Gas	**11**	2	-	2	-	2	1	-	1	1	1	1
	Übrige	**3**	-	-	-	1	-	1	-	1	-	-	-
	Total	**1'871**	176	147	161	235	176	201	174	132	178	169	122

PW10: In Verkehr gesetzte neue Fahrzeuge / November 2008
Personenwagen nach technischen Daten und Gemeinde

	Total	Vaduz	Triesen	Balzers	Triesenberg	Schaan	Planken	Eschen	Mauren	Gamprin	Ruggell	Schellenberg	Ausland
Total	**122**	**25**	**18**	**12**	**12**	**24**	**3**	**4**	**8**	**8**	**7**	**1**	**-**
Antrieb													
4x4	**60**	13	11	5	9	10	3	1	2	3	3	-	-
Heck	**9**	-	1	1	-	4	-	2	-	1	-	-	-
Front	**53**	12	6	6	3	10	-	1	6	4	4	1	-
ohne Angabe	**-**	-	-	-	-	-	-	-	-	-	-	-	-
Karosserie													
Limousine	**84**	15	10	6	9	20	3	4	6	5	5	1	-
Stationswagen	**36**	10	7	5	3	4	-	-	2	3	2	-	-
Cabriolet	**2**	-	1	1	-	-	-	-	-	-	-	-	-
Uebrige	**-**	-	-	-	-	-	-	-	-	-	-	-	-
Hubraum in ccm													
bis 999	**4**	-	1	1	-	1	-	-	-	1	-	-	-
1000 bis 1399	**28**	8	2	2	4	7	-	1	1	2	1	-	-
1400 bis 1799	**14**	3	-	-	3	1	-	1	5	-	-	1	-
1800 bis 1999	**31**	2	8	3	-	8	1	1	2	1	5	-	-
2000 bis 2499	**11**	3	1	2	1	3	-	-	-	1	-	-	-
2500 bis 2999	**24**	6	4	2	3	2	2	1	-	3	1	-	-
3000 und mehr	**10**	3	2	2	1	2	-	-	-	-	-	-	-
Elektrisch	**-**	-	-	-	-	-	-	-	-	-	-	-	-
ohne Angabe	**-**	-	-	-	-	-	-	-	-	-	-	-	-
Gesamtgewicht in kg													
bis 1000	**-**	-	-	-	-	-	-	-	-	-	-	-	-
1001 bis 1500	**19**	3	2	3	2	4	-	1	1	3	-	-	-
1501 bis 2000	**39**	8	2	1	4	11	-	2	5	1	4	1	-
2001 bis 2500	**48**	11	11	7	4	5	2	1	2	3	2	-	-
2501 und mehr	**16**	3	3	1	2	4	1	-	-	1	1	-	-
ohne Angabe	**-**	-	-	-	-	-	-	-	-	-	-	-	-
Leergewicht in kg													
bis 999	**5**	-	1	2	-	1	-	-	-	1	-	-	-
1000 bis 1249	**26**	6	1	1	5	6	-	1	2	2	1	1	-
1250 bis 1499	**18**	4	3	-	1	5	-	2	2	-	1	-	-
1500 bis 1999	**60**	13	10	8	6	9	2	1	4	3	4	-	-
2000 und mehr	**13**	2	3	1	-	3	1	-	-	2	1	-	-
ohne Angabe	**-**	-	-	-	-	-	-	-	-	-	-	-	-
Treibstoff													
Benzin	**88**	19	10	7	10	20	-	4	8	6	3	1	-
Diesel	**33**	6	8	5	2	4	3	-	-	2	3	-	-
Gas	**1**	-	-	-	-	-	-	-	-	-	1	-	-
Elektrisch	**-**	-	-	-	-	-	-	-	-	-	-	-	-
Ethanol	**-**	-	-	-	-	-	-	-	-	-	-	-	-
Methanol	**-**	-	-	-	-	-	-	-	-	-	-	-	-
Petrol	**-**	-	-	-	-	-	-	-	-	-	-	-	-
Wasserstoff	**-**	-	-	-	-	-	-	-	-	-	-	-	-
Benzin/Elektr	**-**	-	-	-	-	-	-	-	-	-	-	-	-
Diesel/Elektr	**-**	-	-	-	-	-	-	-	-	-	-	-	-
Gas/Benzin	**-**	-	-	-	-	-	-	-	-	-	-	-	-
Wasserst/Elektr	**-**	-	-	-	-	-	-	-	-	-	-	-	-
ohne Angabe	**-**	-	-	-	-	-	-	-	-	-	-	-	-

PW13: In Verkehr gesetzte neue Fahrzeuge / November 2008
Die häufigsten Marken der Personenwagen (Mindestzahl an Zulassungen: 1)

Rang	Marke	Anzahl	Anteil in %
1	VW	17	13.9
2	AUDI	12	9.8
3	BMW	12	9.8
4	RENAULT	10	8.2
5	MERCEDES-BENZ	9	7.4
6	SUBARU	8	6.6
7	TOYOTA	7	5.7
8	FORD	6	4.9
9	SUZUKI	4	3.3
10	ALFA ROMEO	3	2.5
11	FIAT	3	2.5
12	MAZDA	3	2.5
13	OPEL	3	2.5
14	SEAT	3	2.5
15	CITROEN	2	1.6
16	LAND ROVER	2	1.6
17	NISSAN	2	1.6
18	PORSCHE	2	1.6
19	SMART	2	1.6
20	CHRYSLER	1	0.8
21	DAIHATSU	1	0.8
22	DODGE	1	0.8
23	HONDA	1	0.8
24	HUMMER	1	0.8
25	JAGUAR	1	0.8
26	KIA	1	0.8
27	MERCEDES-AMG	1	0.8
28	PEUGEOT	1	0.8
29	SAAB	1	0.8
30	SKODA	1	0.8
31	VOLVO	1	0.8
Total		**122**	**100.0**

PW13: In Verkehr gesetzte neue Fahrzeuge / Jahr 2008
Die häufigsten Marken der Personenwagen (Mindestzahl an Zulassungen: 1)

Rang	Marke	Anzahl	Anteil in %
1	VW	263	14.1
2	BMW	165	8.8
3	TOYOTA	156	8.3
4	AUDI	137	7.3
5	MERCEDES-BENZ	128	6.8
6	RENAULT	79	4.2
7	MAZDA	77	4.1
8	FORD	76	4.1
9	OPEL	69	3.7
10	SKODA	68	3.6
11	SUBARU	62	3.3
12	VOLVO	51	2.7
13	FIAT	49	2.6
14	NISSAN	41	2.2
15	CITROEN	33	1.8
16	SUZUKI	33	1.8
17	PEUGEOT	32	1.7
18	LAND ROVER	31	1.7
19	HONDA	27	1.4
20	MINI	27	1.4
21	DAIHATSU	26	1.4
22	PORSCHE	19	1.0
23	KIA	18	1.0
24	SEAT	17	0.9
25	ALFA ROMEO	15	0.8
26	MITSUBISHI	15	0.8
27	DODGE	14	0.7
28	QUATTRO	14	0.7
29	HYUNDAI	13	0.7
30	SMART	13	0.7
31	JEEP	11	0.6
32	SAAB	11	0.6
33	CHEVROLET	10	0.5
34	LEXUS	9	0.5
35	MASERATI	9	0.5
36	ALPINA	8	0.4
37	FERRARI	7	0.4
38	BENTLEY	6	0.3
39	CHRYSLER	5	0.3
40	JAGUAR	5	0.3
41	DACIA	4	0.2
42	LAMBORGHINI	4	0.2
43	SSANGYONG	3	0.2
44	ASTON MARTIN	2	0.1
45	HUMMER	2	0.1
46	MERCEDES-AMG	2	0.1
47	CADILLAC	1	0.1

PW13: In Verkehr gesetzte neue Fahrzeuge / Jahr 2008
Die häufigsten Marken der Personenwagen (Mindestzahl an Zulassungen: 1)

Rang	Marke	Anzahl	Anteil in %
48	DAIMLER	1	0.1
49	INFINITI	1	0.1
50	LOTUS	1	0.1
51	ROLLS ROYCE	1	0.1
Total		**1871**	**100.0**

PT10: In Verkehr gesetzte neue Fahrzeuge / November 2008
Personentransportfahrzeuge nach technischen Daten und Gemeinde

	Total	Vaduz	Triesen	Balzers	Triesenberg	Schaan	Planken	Eschen	Mauren	Gamprin	Ruggell	Schellenberg	Ausland
Total	**2**	**-**	**-**	**-**	**-**	**-**	**-**	**-**	**2**	**-**	**-**	**-**	**-**
Fahrzeugart													
Leichter Motorwagen	**-**	-	-	-	-	-	-	-	-	-	-	-	-
Schwerer Motorwagen	**-**	-	-	-	-	-	-	-	-	-	-	-	-
Gesellschaftswagen	**2**	-	-	-	-	-	-	-	2	-	-	-	-
Kleinbus	**-**	-	-	-	-	-	-	-	-	-	-	-	-
Gelenkbus	**-**	-	-	-	-	-	-	-	-	-	-	-	-
Antrieb													
Heck	**2**	-	-	-	-	-	-	-	2	-	-	-	-
Front	**-**	-	-	-	-	-	-	-	-	-	-	-	-
Uebrige	**-**	-	-	-	-	-	-	-	-	-	-	-	-
ohne Angabe	**-**	-	-	-	-	-	-	-	-	-	-	-	-
Karosserie													
Bus	**2**	-	-	-	-	-	-	-	2	-	-	-	-
Car	**-**	-	-	-	-	-	-	-	-	-	-	-	-
Wohnwagen	**-**	-	-	-	-	-	-	-	-	-	-	-	-
Uebrige	**-**	-	-	-	-	-	-	-	-	-	-	-	-
Sitzplätze (inkl Führersitz)													
bis 9	**-**	-	-	-	-	-	-	-	-	-	-	-	-
bis 16	**-**	-	-	-	-	-	-	-	-	-	-	-	-
bis 33	**-**	-	-	-	-	-	-	-	-	-	-	-	-
bis 44	**2**	-	-	-	-	-	-	-	2	-	-	-	-
bis 52	**-**	-	-	-	-	-	-	-	-	-	-	-	-
53 und mehr	**-**	-	-	-	-	-	-	-	-	-	-	-	-
Anzahl Sitzplätze insgesamt	**76**	-	-	-	-	-	-	-	76	-	-	-	-
Treibstoff													
Benzin	**-**	-	-	-	-	-	-	-	-	-	-	-	-
Diesel	**2**	-	-	-	-	-	-	-	2	-	-	-	-
Gas	**-**	-	-	-	-	-	-	-	-	-	-	-	-
Elektrisch	**-**	-	-	-	-	-	-	-	-	-	-	-	-
Ethanol	**-**	-	-	-	-	-	-	-	-	-	-	-	-
Methanol	**-**	-	-	-	-	-	-	-	-	-	-	-	-
Petrol	**-**	-	-	-	-	-	-	-	-	-	-	-	-
Wasserstoff	**-**	-	-	-	-	-	-	-	-	-	-	-	-
Benzin/Elektr	**-**	-	-	-	-	-	-	-	-	-	-	-	-
Diesel/Elektr	**-**	-	-	-	-	-	-	-	-	-	-	-	-
Gas/Benzin	**-**	-	-	-	-	-	-	-	-	-	-	-	-
Wasserst/Elektr	**-**	-	-	-	-	-	-	-	-	-	-	-	-
ohne Angabe	**-**	-	-	-	-	-	-	-	-	-	-	-	-

PT11a: In Verkehr gesetzte neue Fahrzeuge / November 2008
Personentransportfahrzeuge nach Marke, Herkunftsland und Fahrzeugart

Marke	Land	**Total**	Leichter Motorwagen	Schwerer Motorwagen	Gesellschafts - wagen	Kleinbus	Gelenkbus
Total		**2**	**-**	**-**	**2**	**-**	**-**
MERCEDES-BENZ	D	**2**	-	-	2	-	-

ST10: In Verkehr gesetzte neue Fahrzeuge / November 2008
Sachentransportfahrzeuge nach technischen Daten und Gemeinde

	Total	Vaduz	Triesen	Balzers	Triesenberg	Schaan	Planken	Eschen	Mauren	Gamprin	Ruggell	Schellenberg	Ausland
Total	**16**	**5**	**2**	**1**	**1**	**3**	**-**	**2**	**1**	**1**	**-**	**-**	**-**
Fahrzeugart													
Lieferwagen	**8**	3	-	-	1	2	-	1	-	1	-	-	-
Sattelschlepper, bis 3.5t	**-**	-	-	-	-	-	-	-	-	-	-	-	-
Lastwagen	**3**	1	1	-	-	1	-	-	-	-	-	-	-
Leichtes Sattelmotorfahrzeug	**-**	-	-	-	-	-	-	-	-	-	-	-	-
Schweres Sattelmotorfahrzeug	**-**	-	-	-	-	-	-	-	-	-	-	-	-
Sattelschlepper, über 3.5t	**5**	1	1	1	-	-	-	1	1	-	-	-	-
Antrieb													
Heck	**8**	1	2	-	-	2	-	2	1	-	-	-	-
Front	**5**	3	-	-	-	1	-	-	-	1	-	-	-
Uebrige	**3**	1	-	1	1	-	-	-	-	-	-	-	-
ohne Angabe	**-**	-	-	-	-	-	-	-	-	-	-	-	-
Karosserie													
Kipper	**2**	-	-	-	-	2	-	-	-	-	-	-	-
Kasten	**6**	3	-	-	-	1	-	1	-	1	-	-	-
Brücke	**2**	-	1	-	1	-	-	-	-	-	-	-	-
Tank	**-**	-	-	-	-	-	-	-	-	-	-	-	-
Uebrige	**6**	2	1	1	-	-	-	1	1	-	-	-	-
Anzahl Achsen													
2	**14**	5	1	1	1	2	-	2	1	1	-	-	-
3	**1**	-	1	-	-	-	-	-	-	-	-	-	-
4 und mehr	**1**	-	-	-	-	1	-	-	-	-	-	-	-
ohne Angabe	**-**	-	-	-	-	-	-	-	-	-	-	-	-
Treibstoff													
Benzin	**4**	3	-	-	-	-	-	-	-	1	-	-	-
Diesel	**12**	2	2	1	1	3	-	2	1	-	-	-	-
Gas	**-**	-	-	-	-	-	-	-	-	-	-	-	-
Elektrisch	**-**	-	-	-	-	-	-	-	-	-	-	-	-
Ethanol	**-**	-	-	-	-	-	-	-	-	-	-	-	-
Methanol	**-**	-	-	-	-	-	-	-	-	-	-	-	-
Petrol	**-**	-	-	-	-	-	-	-	-	-	-	-	-
Wasserstoff	**-**	-	-	-	-	-	-	-	-	-	-	-	-
Benzin/Elektr	**-**	-	-	-	-	-	-	-	-	-	-	-	-
Diesel/Elektr	**-**	-	-	-	-	-	-	-	-	-	-	-	-
Gas/Benzin	**-**	-	-	-	-	-	-	-	-	-	-	-	-
Wasserst/Elektr	**-**	-	-	-	-	-	-	-	-	-	-	-	-
ohne Angabe	**-**	-	-	-	-	-	-	-	-	-	-	-	-
Gesamtgewicht in kg													
bis 3500	**8**	3	-	-	1	2	-	1	-	1	-	-	-
3501 bis 7500	**1**	1	-	-	-	-	-	-	-	-	-	-	-
7501 bis 12000	**-**	-	-	-	-	-	-	-	-	-	-	-	-
12001 bis 18000	**5**	1	1	1	-	-	-	1	1	-	-	-	-
18001 bis 26000	**1**	-	1	-	-	-	-	-	-	-	-	-	-
26001 bis 32000	**1**	-	-	-	-	1	-	-	-	-	-	-	-
32001 bis 40000	**-**	-	-	-	-	-	-	-	-	-	-	-	-
40001 und mehr	**-**	-	-	-	-	-	-	-	-	-	-	-	-
Nutzlast in kg													
bis 999	**4**	2	-	-	-	1	-	-	-	1	-	-	-
1000 bis 1499	**4**	1	-	-	1	1	-	1	-	-	-	-	-
1500 bis 2999	**1**	1	-	-	-	-	-	-	-	-	-	-	-
3000 bis 4999	**-**	-	-	-	-	-	-	-	-	-	-	-	-
5000 bis 6999	**-**	-	-	-	-	-	-	-	-	-	-	-	-
7000 bis 9999	**1**	-	1	-	-	-	-	-	-	-	-	-	-
10000 bis 14999	**5**	1	-	1	-	1	-	1	1	-	-	-	-
15000 und mehr	**1**	-	1	-	-	-	-	-	-	-	-	-	-

ST11a: In Verkehr gesetzte neue Fahrzeuge / November 2008
Sachentransportfahrzeuge nach Marke, Herkunftsland und Fahrzeugart

Marke	Land	**Total**	Lieferwagen	Sattel-schlepper, bis 3.5t	Lastwagen	Leichtes Sattelmotor-fahrzeug	Schweres Sattelmotor-fahrzeug	Sattel-schlepper, über 3.5t
Total		**16**	**8**	**-**	**3**	**-**	**-**	**5**
CITROEN	F	**1**	1	-	-	-	-	-
DAF	NL	**1**	-	-	-	-	-	1
IVECO	I	**1**	1	-	-	-	-	-
MAN	D	**1**	-	-	-	-	-	1
MERCEDES-BENZ	D	**3**	1	-	2	-	-	-
NISSAN	E	**2**	2	-	-	-	-	-
OPEL	D	**1**	1	-	-	-	-	-
RENAULT	F	**1**	1	-	-	-	-	-
SCANIA	S	**1**	-	-	-	-	-	1
VOLVO	S	**3**	-	-	1	-	-	2
VW	D	**1**	1	-	-	-	-	-

LF10: In Verkehr gesetzte neue Fahrzeuge / November 2008

Landwirtschaftliche Fahrzeuge nach technischen Daten und Gemeinde

	Total	Vaduz	Triesen	Balzers	Triesenberg	Schaan	Planken	Eschen	Mauren	Gamprin	Ruggell	Schellenberg	Ausland
Total	**2**	**-**	**-**	**-**	**-**	**-**	**-**	**-**	**1**	**1**	**-**	**-**	**-**
Fahrzeugart													
Landw. Traktor	**2**	-	-	-	-	-	-	-	1	1	-	-	-
Landw. Arbeitskarren	**-**	-	-	-	-	-	-	-	-	-	-	-	-
Landw. Motorkarren	**-**	-	-	-	-	-	-	-	-	-	-	-	-
Landw. Kombinationsfahrzeug	**-**	-	-	-	-	-	-	-	-	-	-	-	-
Landw. Motoreinachser	**-**	-	-	-	-	-	-	-	-	-	-	-	-
Antrieb													
Heck	**-**	-	-	-	-	-	-	-	-	-	-	-	-
Front	**-**	-	-	-	-	-	-	-	-	-	-	-	-
Uebrige	**2**	-	-	-	-	-	-	-	1	1	-	-	-
ohne Angabe	**-**	-	-	-	-	-	-	-	-	-	-	-	-
Anzahl Achsen													
1	**-**	-	-	-	-	-	-	-	-	-	-	-	-
2	**2**	-	-	-	-	-	-	-	1	1	-	-	-
3	**-**	-	-	-	-	-	-	-	-	-	-	-	-
4 und mehr	**-**	-	-	-	-	-	-	-	-	-	-	-	-
ohne Angabe	**-**	-	-	-	-	-	-	-	-	-	-	-	-
Gesamtgewicht in kg													
bis 3500	**-**	-	-	-	-	-	-	-	-	-	-	-	-
3501 bis 12000	**2**	-	-	-	-	-	-	-	1	1	-	-	-
12001 bis 18000	**-**	-	-	-	-	-	-	-	-	-	-	-	-
18001 bis 32000	**-**	-	-	-	-	-	-	-	-	-	-	-	-
32001 und mehr	**-**	-	-	-	-	-	-	-	-	-	-	-	-
Treibstoff													
Benzin	**-**	-	-	-	-	-	-	-	-	-	-	-	-
Diesel	**2**	-	-	-	-	-	-	-	1	1	-	-	-
Gas	**-**	-	-	-	-	-	-	-	-	-	-	-	-
Elektrisch	**-**	-	-	-	-	-	-	-	-	-	-	-	-
Ethanol	**-**	-	-	-	-	-	-	-	-	-	-	-	-
Methanol	**-**	-	-	-	-	-	-	-	-	-	-	-	-
Petrol	**-**	-	-	-	-	-	-	-	-	-	-	-	-
Wasserstoff	**-**	-	-	-	-	-	-	-	-	-	-	-	-
Benzin/Elektr	**-**	-	-	-	-	-	-	-	-	-	-	-	-
Diesel/Elektr	**-**	-	-	-	-	-	-	-	-	-	-	-	-
Gas/Benzin	**-**	-	-	-	-	-	-	-	-	-	-	-	-
Wasserst/Elektr	**-**	-	-	-	-	-	-	-	-	-	-	-	-
ohne Angabe	**-**	-	-	-	-	-	-	-	-	-	-	-	-

LF11: In Verkehr gesetzte neue Fahrzeuge / November 2008

Landwirtschaftliche Fahrzeuge nach Marke, Herkunftsland und technischen Daten

Marke	Land	**Total**	Fahrzeugart			Gesamtgewicht in kg				
			Landw. Traktor	Landw. Motorein-achser	Uebrige	bis 3500	3501 bis 12000	12001 bis 18000	18001 bis 32000	32001 und mehr
Total		**2**	**2**	**-**	**-**	**-**	**2**	**-**	**-**	**-**
NEW HOLLAND	L	**1**	1	-	-	-	1	-	-	-
VALTRA	FIN	**1**	1	-	-	-	1	-	-	-

GF10: In Verkehr gesetzte neue Fahrzeuge / November 2008
Gewerbliche Fahrzeuge nach technischen Daten und Gemeinde

	Total	Vaduz	Triesen	Balzers	Triesenberg	Schaan	Planken	Eschen	Mauren	Gamprin	Ruggell	Schellenberg	Ausland
Total	**2**	**1**	**-**	**-**	**-**	**-**	**-**	**-**	**1**	**-**	**-**	**-**	**-**
Fahrzeugart													
Traktor	**-**	-	-	-	-	-	-	-	-	-	-	-	-
Arbeitsmaschine	**-**	-	-	-	-	-	-	-	-	-	-	-	-
Arbeitskarren	**2**	1	-	-	-	-	-	-	1	-	-	-	-
Motorkarren	**-**	-	-	-	-	-	-	-	-	-	-	-	-
Motoreinachser	**-**	-	-	-	-	-	-	-	-	-	-	-	-
Antrieb													
Heck	**-**	-	-	-	-	-	-	-	-	-	-	-	-
Front	**1**	-	-	-	-	-	-	-	1	-	-	-	-
Uebrige	**1**	1	-	-	-	-	-	-	-	-	-	-	-
ohne Angabe	**-**	-	-	-	-	-	-	-	-	-	-	-	-
Anzahl Achsen													
1	**-**	-	-	-	-	-	-	-	-	-	-	-	-
2	**2**	1	-	-	-	-	-	-	1	-	-	-	-
3	**-**	-	-	-	-	-	-	-	-	-	-	-	-
4 und mehr	**-**	-	-	-	-	-	-	-	-	-	-	-	-
ohne Angabe	**-**	-	-	-	-	-	-	-	-	-	-	-	-
Gesamtgewicht in kg													
bis 3500	**-**	-	-	-	-	-	-	-	-	-	-	-	-
3501 bis 7500	**2**	1	-	-	-	-	-	-	1	-	-	-	-
7501 bis 18000	**-**	-	-	-	-	-	-	-	-	-	-	-	-
18001 bis 26000	**-**	-	-	-	-	-	-	-	-	-	-	-	-
26001 bis 32000	**-**	-	-	-	-	-	-	-	-	-	-	-	-
32001 und mehr	**-**	-	-	-	-	-	-	-	-	-	-	-	-
Treibstoff													
Benzin	**-**	-	-	-	-	-	-	-	-	-	-	-	-
Diesel	**2**	1	-	-	-	-	-	-	1	-	-	-	-
Gas	**-**	-	-	-	-	-	-	-	-	-	-	-	-
Elektrisch	**-**	-	-	-	-	-	-	-	-	-	-	-	-
Ethanol	**-**	-	-	-	-	-	-	-	-	-	-	-	-
Methanol	**-**	-	-	-	-	-	-	-	-	-	-	-	-
Petrol	**-**	-	-	-	-	-	-	-	-	-	-	-	-
Wasserstoff	**-**	-	-	-	-	-	-	-	-	-	-	-	-
Benzin/Elektr	**-**	-	-	-	-	-	-	-	-	-	-	-	-
Diesel/Elektr	**-**	-	-	-	-	-	-	-	-	-	-	-	-
Gas/Benzin	**-**	-	-	-	-	-	-	-	-	-	-	-	-
Wasserst/Elektr	**-**	-	-	-	-	-	-	-	-	-	-	-	-
ohne Angabe	**-**	-	-	-	-	-	-	-	-	-	-	-	-

GF11a: In Verkehr gesetzte neue Fahrzeuge / November 2008
Gewerbliche Fahrzeuge nach Marke, Herkunftsland und Fahrzeugart

Marke	Land	**Total**	Traktor	Arbeitsmaschine	Arbeitskarren	Motorkarren	Motoreinachser
Total		**2**	**-**	**-**	**2**	**-**	**-**
BOMAG	D	**1**	-	-	1	-	-
KAISER	FL	**1**	-	-	1	-	-

MR10: In Verkehr gesetzte neue Fahrzeuge / November 2008
Motorräder nach technischen Daten und Gemeinde

	Total	Vaduz	Triesen	Balzers	Triesenberg	Schaan	Planken	Eschen	Mauren	Gamprin	Ruggell	Schellenberg	Ausland
Total	**8**	**1**	**3**	**-**	**-**	**-**	**-**	**2**	**1**	**-**	**1**	**-**	**-**
Fahrzeugart													
Motorrad	**5**	1	2	-	-	-	-	-	1	-	1	-	-
Kleinmotorrad	**-**	-	-	-	-	-	-	-	-	-	-	-	-
Motorrad-Dreirad	**-**	-	-	-	-	-	-	-	-	-	-	-	-
Motorrad-Seitenwagen	**-**	-	-	-	-	-	-	-	-	-	-	-	-
Kleinmotorrad-Dreirad	**-**	-	-	-	-	-	-	-	-	-	-	-	-
Leichtmotorfahrzeug	**-**	-	-	-	-	-	-	-	-	-	-	-	-
Kleinmotorfahrzeug	**3**	-	1	-	-	-	-	2	-	-	-	-	-
Dreirädriges Motorfahrzeug	**-**	-	-	-	-	-	-	-	-	-	-	-	-
Motorschlitten	**-**	-	-	-	-	-	-	-	-	-	-	-	-
Karosserie													
Kabine	**-**	-	-	-	-	-	-	-	-	-	-	-	-
Roller	**2**	-	1	-	-	-	-	-	1	-	-	-	-
Uebrige	**6**	1	2	-	-	-	-	2	-	-	1	-	-
Hubraum in ccm													
bis 049	**1**	-	-	-	-	-	-	-	1	-	-	-	-
050-124	**-**	-	-	-	-	-	-	-	-	-	-	-	-
125-249	**3**	-	1	-	-	-	-	2	-	-	-	-	-
250-499	**1**	-	1	-	-	-	-	-	-	-	-	-	-
500-749	**1**	-	1	-	-	-	-	-	-	-	-	-	-
750-999	**1**	1	-	-	-	-	-	-	-	-	-	-	-
1000 und mehr	**1**	-	-	-	-	-	-	-	-	-	1	-	-
Elektrisch	**-**	-	-	-	-	-	-	-	-	-	-	-	-

MR11: In Verkehr gesetzte neue Fahrzeuge / November 2008

Motorräder nach Marke, Herkunftsland und technischen Daten

Marke	Land	**Total**	Fahrzeugart				Karosserie			Hubraum in ccm							
			Motor-rad	Klein-motor-rad	Seiten-wagen	Uebrige	Kabine	Roller	Uebrige	bis 049	050-124	125-249	250-499	500-749	750-999	1000 und mehr	Elek-trisch
Total		**8**	**5**	**-**	**-**	**3**	**-**	**2**	**6**	**1**	**-**	**3**	**1**	**1**	**1**	**1**	**-**
BUELL	USA	**1**	1	-	-	-	-	-	1	-	-	-	-	-	-	1	-
EAGLE	USA	**1**	-	-	-	1	-	-	1	-	-	1	-	-	-	-	-
HONDA	I	**1**	1	-	-	-	-	-	1	-	-	-	-	-	1	-	-
SHINERAY	RC	**1**	-	-	-	1	-	-	1	-	-	1	-	-	-	-	-
SYM	X	**1**	1	-	-	-	-	1	-	1	-	-	-	-	-	-	-
TRIUMPH	GB	**1**	1	-	-	-	-	-	1	-	-	-	-	1	-	-	-
VALENTI RACING	I	**1**	-	-	-	1	-	-	1	-	-	-	1	-	-	-	-
YAMAHA	RC	**1**	1	-	-	-	-	1	-	-	-	1	-	-	-	-	-

AH10: In Verkehr gesetzte neue Fahrzeuge / November 2008
Anhänger nach technischen Daten

	Anzahl
Total	**20**
Fahrzeugart	
Sattel-Sachentransportanhänger	10
Sachentransportanhänger	9
Sattel-Anhänger	-
Sattel-Arbeitsanhänger	-
Arbeitsanhänger	-
Sattel-Personentransportanhänger	-
Personentransportanhänger	-
Wohnanhänger	-
Sattel-Wohnanhänger	-
Sattel-Sportgeräteanhänger	-
Sportgeräteanhänger	-
Motorradanhänger	-
Landw. Anhänger	1
Landw. Arbeitsanhänger	-
Uebrige Anhänger	-
Anzahl Achsen	
1	8
2	3
3	9
4 und mehr	-
ohne Angabe	-
Gesamtgewicht in kg	
bis 1000	4
1001 bis 2000	4
2001 bis 3500	-
3501 bis 8000	-
8001 bis 10000	-
10001 bis 12000	-
12001 bis 18000	1
18001 bis 24000	1
24001 bis 34000	5
34001 und mehr	5

AH11: In Verkehr gesetzte neue Fahrzeuge / November 2008
Anhänger nach Marke, Herkunftsland und technischen Daten

			90 Sachentransportanhänger		95 Sattel-Sachentransportanhänger			94 Arbeitsanhänger					92 Wohnanhänger			93 Sportgeräteanhänger			
Marke	Land	**Total**	Fahrzeugart							Gesamtgewicht in Tonnen									
			90	95	94	92	93 Uebrige	ohne Angabe	bis 1000	1001 bis 2000	2001 bis 3500	3501 bis 8000	8001 bis 10000	10001 bis 12000	12001 bis 18000	18001 bis 24000	24001 bis 34000	34001 und mehr
Total		**20**	**9**	**10**	**-**	**-**	**-**	**1**	**-**	**4**	**4**	**-**	**-**	**-**	**-**	**1**	**1**	**5**	**5**
BOECKMANN	X	**1**	1	-	-	-	-	-	-	-	1	-	-	-	-	-	-	-	-
HANGLER	X	**1**	1	-	-	-	-	-	-	-	-	-	-	-	-	1	-	-	-
HUMBAUR	X	**5**	5	-	-	-	-	-	-	2	3	-	-	-	-	-	-	-	-
MEUSBURGER	X	**1**	-	1	-	-	-	-	-	-	-	-	-	-	-	-	-	-	1
PONGRATZ	X	**1**	1	-	-	-	-	-	-	1	-	-	-	-	-	-	-	-	-
SCHMITZ	X	**1**	-	1	-	-	-	-	-	-	-	-	-	-	-	-	-	1	-
SCHWARZMUELLER	X	**8**	-	8	-	-	-	-	-	-	-	-	-	-	-	-	-	4	4
WM MEYER	X	**1**	1	-	-	-	-	-	-	1	-	-	-	-	-	-	-	-	-
WOHLGENANNT	X	**1**	-	-	-	-	-	1	-	-	-	-	-	-	-	-	1	-	-

Methodik der Statistik „In Verkehr gesetzte neue Motorfahrzeuge“

Datenquelle

Als Datenquelle dient die Datenbank BISTRADA der liechtensteinischen Motorfahrzeugkontrolle, welche alle in Liechtenstein immatrikulierten Fahrzeuge mit den technischen Angaben enthält.

Methodik

Die Abteilung Statistik des Amts für Volkswirtschaft verfügt über eine Auswertungssoftware, welche auf bestimmte Merkmale der Datenbank BISTRADA direkten Zugriff hat. Jeden Monat werden die Daten aus der Datenbank BISTRADA abgefragt. Danach prüft die Auswertungssoftware die Daten auf Vollständigkeit und auf mögliche Erfassungsfehler. Allfällige Fehleinträge werden der Motorfahrzeugkontrolle gemeldet. Nach erfolgter Korrektur werden die Daten erneut abgefragt und geprüft.

Die Fahrzeuge sind in Fahrzeuggruppen (FAZG) und diese wiederum in Fahrzeugarten (FAZ) eingeteilt. Die verwendeten Einteilungen wurden vom schweizerischen Bundesamt für Strassen (ASTRA) übernommen und somit sind die schweizerischen und liechtensteinischen Publikationen direkt vergleichbar.

Ein Fahrzeug ist in der Statistik enthalten, wenn das Fahrzeugkennzeichen in Verkehr ist (d.h. nicht bei der Motorfahrzeugkontrolle hinterlegt oder ungültig ist) und der Fahrzeugausweis gültig ist. Bei Wechselkennzeichen sind beide Fahrzeuge in der Statistik enthalten sofern sie die genannten Bedingungen erfüllen.

Gesetzliche Grundlage

Die gesetzliche Grundlage der Motorfahrzeugstatistik ist das Gesetz über die amtliche Statistik vom 13. Mai 1976, LGBl. 1976 Nr. 44.

Glossar

Abkürzungen und Zeichenerklärungen

BISTRADA	Datenbank über die immatrikulierten Fahrzeuge der liechtensteinischen Motorfahrzeugkontrolle
FAZ	Fahrzeugarten gemäss dem schweizerischen Bundesamt für Strassen (ASTRA)
FAZG	Fahrzeuggruppen gemäss dem schweizerischen Bundesamt für Strassen (ASTRA)
MFK	Motorfahrzeugkontrolle
-	Ein Strich an Stelle einer Zahl bedeutet Null.
0 oder 0.0	Eine Null an Stelle einer Zahl bedeutet eine Grösse, die kleiner als die Hälfte der verwendeten Zähleinheit ist.
.	Zahlenangabe nicht möglich, weil keine Daten verfügbar sind oder die begrifflichen Voraussetzungen dazu fehlen.