AMT FÜR STATISTIK
FÜRSTENTUM LIECHTENSTEIN

Fahrzeugstatistik

Neuzulassungen Januar 2010

LIECHTENSTEIN

Herausgeber und Vertrieb Amt für Statistik
Äulestrasse 51
LI-9490 Vaduz
Telefon +423 236 68 76
Telefax +423 236 69 31

Auskunft Christian Brunhart Tel. +423 236 68 82
Brigitte Schwarz Tel. +423 236 68 94
E-Mail info@as.llv.li

Internet www.as.llv.li

Thema 6 Verkehr

Erscheinungsweise Monatlich

Copyright Wiedergabe unter Angabe des Herausgebers gestattet.
© Amt für Statistik

Neuzulassungen im Januar 2010

12% mehr Personenwagen im Januar

Im Januar 2010 (Januar 2009) wurden in Liechtenstein insgesamt 163 (157) neue Fahrzeuge bei der Motorfahrzeugkontrolle immatrikuliert, davon waren 138 (123) Personenwagen. Somit ergab sich im Jahresvergleich bei den Fahrzeugen eine Erhöhung von 3.8% und bei den Personenwagen eine Erhöhung von 12.2%.

Bei den Personenwagen verzeichnete die Marke VW im Januar 2010 mit 34 Fahrzeugen am meisten Neuzulassungen, gefolgt von Audi und BMW (je 13) und Toyota (11).

Der Anteil mit Diesel-Kraftstoff betriebener Personenwagen betrug 42.0%. 54.3% der neuzugelassenen Personenwagen wiesen Benzinmotoren auf.

Neuzulassungen nach Fahrzeugarten

Fahrzeugart	Januar	
Personenwagen	138	(123)
Personentransportfahrzeuge	-	(2)
Sachentransportfahrzeuge	12	(15)
Landwirtschaftliche Fahrzeuge	-	(2)
Gewerbliche Fahrzeuge	3	(-)
Total Motorwagen	**153**	**(142)**
Motorräder	5	(7)
Davon		
Motorrad	4	(6)
Kleinmotorrad	-	(1)
Motorradseitenwagen	-	(-)
Übrige	1	(-)
Total Motorfahrzeuge	**158**	**(149)**
Anhänger	5	(8)
Total Fahrzeuge	**163**	**(157)**

Die Werte in Klammern sind die Vorjahreswerte.

Diese Publikation und weitere Statistiken finden Sie im Internet unter www.as.llv.li.

Vaduz, 8. Februar 2010

AMT FÜR STATISTIK
FÜRSTENTUM LIECHTENSTEIN

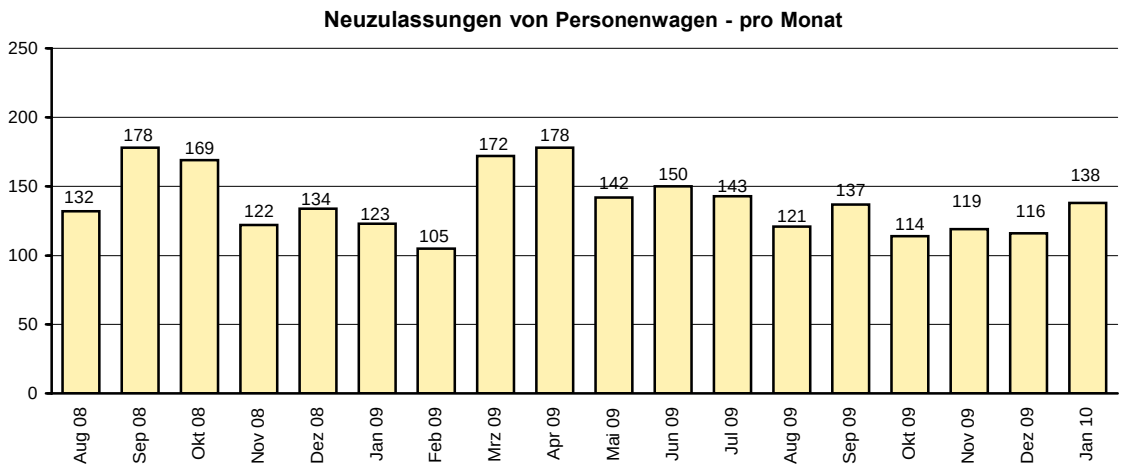
Neuzulassungen von Personenwagen - pro Monat
250
200
150
100
50
0
132
178
169
122
134
123
105
172
178
142
150
143
121
137
114
119
116
138
Aug 08
Sep 08
Okt 08
Nov 08
Dez 08
Jan 09
Feb 09
Mrz 09
Apr 09
Mai 09
Jun 09
Jul 09
Aug 09
Sep 09
Okt 09
Nov 09
Dez 09
Jan 10

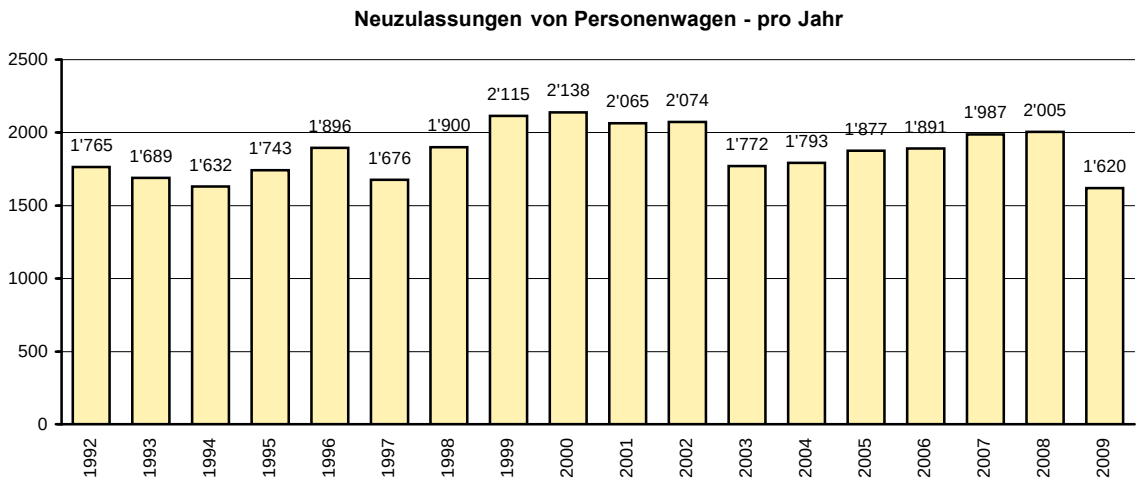
Neuzulassungen von Personenwagen - pro Jahr
2500
2000
1500
1000
500
0
1'765
1'689
1'632
1'743
1'896
1'676
1'900
2'115
2'138
2'065
2'074
1'772
1'793
1'877
1'891
1'987
2'005
1'620
1992
1993
1994
1995
1996
1997
1998
1999
2000
2001
2002
2003
2004
2005
2006
2007
2008
2009

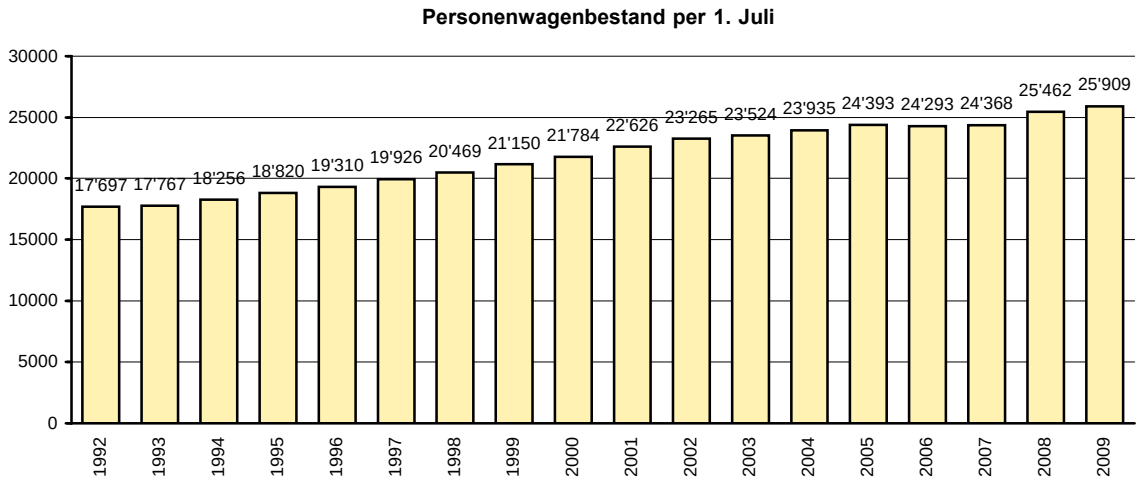
Personenwagenbestand per 1. Juli
30000
25000
20000
15000
10000
5000
0
17'697
17'767
18'256
18'820
19'310
19'926
20'469
21'150
21'784
22'626
23'265
23'524
23'935
24'393
24'293
24'368
25'462
25'909
1992
1993
1994
1995
1996
1997
1998
1999
2000
2001
2002
2003
2004
2005
2006
2007
2008
2009

Neuzulassungen nach Monaten - Jahr 2010

FAZG	Fahrzeugart	Total	Jan
1	Personenwagen	**138**	138
2	Personentransportfahrzeuge	**-**	-
3	Sachentransportfahrzeuge	**12**	12
4	Landwirtschaftliche Fahrzeuge	**-**	-
5	Gewerbliche Fahrzeuge	**3**	3
1 bis 5	**Total Motorwagen**	**153**	153
6	Motorräder	**5**	5
	Davon		
	Motorrad	**4**	4
	Kleinmotorrad	**-**	-
	Motorradseitenwagen	**-**	-
	Übrige	**1**	1
1 bis 6	**Total Motorfahrzeuge**	**158**	158
7	Anhänger	**5**	5
1 bis 7	**Total Fahrzeuge**	**163**	163

	Personenwagen nach Treibstoffart	Total	Jan
	Benzin	**75**	75
	Diesel	**58**	58
	Benzin/Elektr.	**5**	5
	Benzin/Erdgas	**-**	-
	Benzin/Ethanol	**-**	-
	Erdgas	**-**	-
	Total	**138**	138

PW10: In Verkehr gesetzte neue Fahrzeuge / Januar 2010
Personenwagen nach technischen Daten und Gemeinde

	Total	Vaduz	Triesen	Balzers	Triesenberg	Schaan	Planken	Eschen	Mauren	Gamprin	Ruggell	Schellenberg	Ausland
Total	**138**	**32**	**18**	**13**	**6**	**38**	**3**	**10**	**9**	**6**	**3**	**-**	**-**
Antrieb													
4x4	**64**	21	10	2	3	15	1	2	6	3	1	-	-
Heck	**6**	1	1	-	-	1	1	1	-	1	-	-	-
Front	**68**	10	7	11	3	22	1	7	3	2	2	-	-
ohne Angabe	**-**	-	-	-	-	-	-	-	-	-	-	-	-
Karosserie													
Limousine	**72**	20	8	7	3	12	2	7	7	3	3	-	-
Stationswagen	**63**	11	8	6	3	26	1	3	2	3	-	-	-
Cabriolet	**3**	1	2	-	-	-	-	-	-	-	-	-	-
Uebrige	**-**	-	-	-	-	-	-	-	-	-	-	-	-
Hubraum in ccm													
bis 999	**3**	-	1	-	-	-	1	-	1	-	-	-	-
1000 bis 1399	**19**	5	2	3	3	1	1	2	-	2	-	-	-
1400 bis 1799	**38**	5	4	3	-	18	1	1	2	2	2	-	-
1800 bis 1999	**35**	8	4	6	1	10	-	4	2	-	-	-	-
2000 bis 2499	**14**	4	3	1	1	4	-	1	-	-	-	-	-
2500 bis 2999	**16**	4	3	-	-	3	-	1	2	2	1	-	-
3000 und mehr	**13**	6	1	-	1	2	-	1	2	-	-	-	-
Elektrisch	**-**	-	-	-	-	-	-	-	-	-	-	-	-
ohne Angabe	**-**	-	-	-	-	-	-	-	-	-	-	-	-
Gesamtgewicht in kg													
bis 1000	**-**	-	-	-	-	-	-	-	-	-	-	-	-
1001 bis 1500	**13**	3	2	-	2	1	1	2	2	-	-	-	-
1501 bis 2000	**34**	8	4	6	1	5	2	2	1	4	1	-	-
2001 bis 2500	**73**	16	10	7	1	28	-	5	4	1	1	-	-
2501 und mehr	**18**	5	2	-	2	4	-	1	2	1	1	-	-
ohne Angabe	**-**	-	-	-	-	-	-	-	-	-	-	-	-
Leergewicht in kg													
bis 999	**4**	-	1	-	-	-	1	1	1	-	-	-	-
1000 bis 1249	**18**	4	3	3	3	1	1	1	1	1	-	-	-
1250 bis 1499	**25**	6	3	3	-	4	1	3	1	3	1	-	-
1500 bis 1999	**78**	18	9	7	2	31	-	5	4	1	1	-	-
2000 und mehr	**13**	4	2	-	1	2	-	-	2	1	1	-	-
ohne Angabe	**-**	-	-	-	-	-	-	-	-	-	-	-	-
Treibstoff													
Benzin	**75**	20	11	7	5	10	3	8	7	4	-	-	-
Diesel	**58**	11	7	6	1	27	-	2	-	2	2	-	-
Flüssiggas	**-**	-	-	-	-	-	-	-	-	-	-	-	-
Erdgas	**-**	-	-	-	-	-	-	-	-	-	-	-	-
Elektrisch	**-**	-	-	-	-	-	-	-	-	-	-	-	-
Ethanol	**-**	-	-	-	-	-	-	-	-	-	-	-	-
Methanol	**-**	-	-	-	-	-	-	-	-	-	-	-	-
Petrol	**-**	-	-	-	-	-	-	-	-	-	-	-	-
Wasserstoff	**-**	-	-	-	-	-	-	-	-	-	-	-	-
Benzin/Elektr	**5**	1	-	-	-	1	-	-	2	-	1	-	-
Diesel/Elektr	**-**	-	-	-	-	-	-	-	-	-	-	-	-
Benzin/Erdgas	**-**	-	-	-	-	-	-	-	-	-	-	-	-
Benzin/Flüs.Gas	**-**	-	-	-	-	-	-	-	-	-	-	-	-
Benzin/Ethanol	**-**	-	-	-	-	-	-	-	-	-	-	-	-
Wasserst/Elektr	**-**	-	-	-	-	-	-	-	-	-	-	-	-
ohne Angabe	**-**	-	-	-	-	-	-	-	-	-	-	-	-

PW13: In Verkehr gesetzte neue Fahrzeuge / Januar 2010
Die häufigsten Marken der Personenwagen (Mindestzahl an Zulassungen: 1)

Rang	Marke	Anzahl	Anteil in %
1	VW	34	24.6
2	AUDI	13	9.4
3	BMW	13	9.4
4	TOYOTA	11	8.0
5	CITROEN	6	4.3
6	LAND ROVER	6	4.3
7	FORD	5	3.6
8	MAZDA	5	3.6
9	SUBARU	5	3.6
10	OPEL	4	2.9
11	MERCEDES-BENZ	3	2.2
12	MINI	3	2.2
13	PEUGEOT	3	2.2
14	PORSCHE	3	2.2
15	SUZUKI	3	2.2
16	VOLVO	3	2.2
17	DAIHATSU	2	1.4
18	HONDA	2	1.4
19	HYUNDAI	2	1.4
20	MITSUBISHI	2	1.4
21	SKODA	2	1.4
22	FERRARI	1	0.7
23	FIAT	1	0.7
24	LAMBORGHINI	1	0.7
25	LEXUS	1	0.7
26	MASERATI	1	0.7
27	NISSAN	1	0.7
28	RENAULT	1	0.7
29	SMART	1	0.7
Total		**138**	**100.0**

ST10: In Verkehr gesetzte neue Fahrzeuge / Januar 2010

Sachentransportfahrzeuge nach technischen Daten und Gemeinde

	Total	Vaduz	Triesen	Balzers	Triesenberg	Schaan	Planken	Eschen	Mauren	Gamprin	Ruggell	Schellenberg	Ausland
Total	**12**	**2**	**1**	**-**	**1**	**4**	**-**	**2**	**2**	**-**	**-**	**-**	**-**
Fahrzeugart													
Lieferwagen	**9**	2	-	-	1	3	-	2	1	-	-	-	-
Sattelschlepper, bis 3.5t	**-**	-	-	-	-	-	-	-	-	-	-	-	-
Lastwagen	**1**	-	1	-	-	-	-	-	-	-	-	-	-
Leichtes Sattelmotorfahrzeug	**-**	-	-	-	-	-	-	-	-	-	-	-	-
Schweres Sattelmotorfahrzeug	**-**	-	-	-	-	-	-	-	-	-	-	-	-
Sattelschlepper, über 3.5t	**2**	-	-	-	-	1	-	-	1	-	-	-	-
Antrieb													
Heck	**5**	-	1	-	-	2	-	-	2	-	-	-	-
Front	**6**	2	-	-	-	2	-	2	-	-	-	-	-
Uebrige	**1**	-	-	-	1	-	-	-	-	-	-	-	-
ohne Angabe	**-**	-	-	-	-	-	-	-	-	-	-	-	-
Karosserie													
Kipper	**-**	-	-	-	-	-	-	-	-	-	-	-	-
Kasten	**5**	2	-	-	-	1	-	2	-	-	-	-	-
Brücke	**5**	-	1	-	1	2	-	-	1	-	-	-	-
Tank	**-**	-	-	-	-	-	-	-	-	-	-	-	-
Uebrige	**2**	-	-	-	-	1	-	-	1	-	-	-	-
Anzahl Achsen													
2	**12**	2	1	-	1	4	-	2	2	-	-	-	-
3	**-**	-	-	-	-	-	-	-	-	-	-	-	-
4 und mehr	**-**	-	-	-	-	-	-	-	-	-	-	-	-
ohne Angabe	**-**	-	-	-	-	-	-	-	-	-	-	-	-
Treibstoff													
Benzin	**3**	2	-	-	-	-	-	1	-	-	-	-	-
Diesel	**9**	-	1	-	1	4	-	1	2	-	-	-	-
Flüssiggas	**-**	-	-	-	-	-	-	-	-	-	-	-	-
Erdgas	**-**	-	-	-	-	-	-	-	-	-	-	-	-
Elektrisch	**-**	-	-	-	-	-	-	-	-	-	-	-	-
Ethanol	**-**	-	-	-	-	-	-	-	-	-	-	-	-
Methanol	**-**	-	-	-	-	-	-	-	-	-	-	-	-
Petrol	**-**	-	-	-	-	-	-	-	-	-	-	-	-
Wasserstoff	**-**	-	-	-	-	-	-	-	-	-	-	-	-
Benzin/Elektr	**-**	-	-	-	-	-	-	-	-	-	-	-	-
Diesel/Elektr	**-**	-	-	-	-	-	-	-	-	-	-	-	-
Benzin/Erdgas	**-**	-	-	-	-	-	-	-	-	-	-	-	-
Benzin/Flüs.Gas	**-**	-	-	-	-	-	-	-	-	-	-	-	-
Benzin/Ethanol	**-**	-	-	-	-	-	-	-	-	-	-	-	-
Wasserst/Elektr	**-**	-	-	-	-	-	-	-	-	-	-	-	-
ohne Angabe	**-**	-	-	-	-	-	-	-	-	-	-	-	-
Gesamtgewicht in kg													
bis 3500	**9**	2	-	-	1	3	-	2	1	-	-	-	-
3501 bis 7500	**-**	-	-	-	-	-	-	-	-	-	-	-	-
7501 bis 12000	**-**	-	-	-	-	-	-	-	-	-	-	-	-
12001 bis 18000	**3**	-	1	-	-	1	-	-	1	-	-	-	-
18001 bis 26000	**-**	-	-	-	-	-	-	-	-	-	-	-	-
26001 bis 32000	**-**	-	-	-	-	-	-	-	-	-	-	-	-
32001 bis 40000	**-**	-	-	-	-	-	-	-	-	-	-	-	-
40001 und mehr	**-**	-	-	-	-	-	-	-	-	-	-	-	-
Nutzlast in kg													
bis 999	**4**	2	-	-	1	-	-	1	-	-	-	-	-
1000 bis 1499	**5**	-	-	-	-	3	-	1	1	-	-	-	-
1500 bis 2999	**-**	-	-	-	-	-	-	-	-	-	-	-	-
3000 bis 4999	**-**	-	-	-	-	-	-	-	-	-	-	-	-
5000 bis 6999	**-**	-	-	-	-	-	-	-	-	-	-	-	-
7000 bis 9999	**1**	-	1	-	-	-	-	-	-	-	-	-	-
10000 bis 14999	**2**	-	-	-	-	1	-	-	1	-	-	-	-
15000 und mehr	**-**	-	-	-	-	-	-	-	-	-	-	-	-

ST11a: In Verkehr gesetzte neue Fahrzeuge / Januar 2010
Sachentransportfahrzeuge nach Marke, Herkunftsland und Fahrzeugart

Marke	Land	**Total**	Lieferwagen	Sattel-schlepper, bis 3.5t	Lastwagen	Leichtes Sattelmotor-fahrzeug	Schweres Sattelmotor-fahrzeug	Sattel-schlepper, über 3.5t
Total		**12**	**9**	**-**	**1**	**-**	**-**	**2**
CITROEN	F	**1**	1	-	-	-	-	-
DACIA	RO	**2**	2	-	-	-	-	-
DAF	NL	**1**	-	-	-	-	-	1
ISUZU	J	**1**	1	-	-	-	-	-
MERCEDES-BENZ	D	**2**	1	-	1	-	-	-
RENAULT	F	**1**	1	-	-	-	-	-
SCANIA	S	**1**	-	-	-	-	-	1
TOYOTA	ZA	**1**	1	-	-	-	-	-
VW	D	**2**	2	-	-	-	-	-

GF10: In Verkehr gesetzte neue Fahrzeuge / Januar 2010

Gewerbliche Fahrzeuge nach technischen Daten und Gemeinde

	Total	Vaduz	Triesen	Balzers	Triesenberg	Schaan	Planken	Eschen	Mauren	Gamprin	Ruggell	Schellenberg	Ausland
Total	**3**	**-**	**-**	**-**	**1**	**-**	**-**	**-**	**1**	**1**	**-**	**-**	**-**
Fahrzeugart													
Traktor	**1**	-	-	-	-	-	-	-	1	-	-	-	-
Arbeitsmaschine	**-**	-	-	-	-	-	-	-	-	-	-	-	-
Arbeitskarren	**2**	-	-	-	1	-	-	-	-	1	-	-	-
Motorkarren	**-**	-	-	-	-	-	-	-	-	-	-	-	-
Motoreinachser	**-**	-	-	-	-	-	-	-	-	-	-	-	-
Antrieb													
Heck	**-**	-	-	-	-	-	-	-	-	-	-	-	-
Front	**-**	-	-	-	-	-	-	-	-	-	-	-	-
Uebrige	**3**	-	-	-	1	-	-	-	1	1	-	-	-
ohne Angabe	**-**	-	-	-	-	-	-	-	-	-	-	-	-
Anzahl Achsen													
1	**-**	-	-	-	-	-	-	-	-	-	-	-	-
2	**3**	-	-	-	1	-	-	-	1	1	-	-	-
3	**-**	-	-	-	-	-	-	-	-	-	-	-	-
4 und mehr	**-**	-	-	-	-	-	-	-	-	-	-	-	-
ohne Angabe	**-**	-	-	-	-	-	-	-	-	-	-	-	-
Gesamtgewicht in kg													
bis 3500	**-**	-	-	-	-	-	-	-	-	-	-	-	-
3501 bis 7500	**-**	-	-	-	-	-	-	-	-	-	-	-	-
7501 bis 18000	**3**	-	-	-	1	-	-	-	1	1	-	-	-
18001 bis 26000	**-**	-	-	-	-	-	-	-	-	-	-	-	-
26001 bis 32000	**-**	-	-	-	-	-	-	-	-	-	-	-	-
32001 und mehr	**-**	-	-	-	-	-	-	-	-	-	-	-	-
Treibstoff													
Benzin	**-**	-	-	-	-	-	-	-	-	-	-	-	-
Diesel	**3**	-	-	-	1	-	-	-	1	1	-	-	-
Flüssiggas	**-**	-	-	-	-	-	-	-	-	-	-	-	-
Erdgas	**-**	-	-	-	-	-	-	-	-	-	-	-	-
Elektrisch	**-**	-	-	-	-	-	-	-	-	-	-	-	-
Ethanol	**-**	-	-	-	-	-	-	-	-	-	-	-	-
Methanol	**-**	-	-	-	-	-	-	-	-	-	-	-	-
Petrol	**-**	-	-	-	-	-	-	-	-	-	-	-	-
Wasserstoff	**-**	-	-	-	-	-	-	-	-	-	-	-	-
Benzin/Elektr	**-**	-	-	-	-	-	-	-	-	-	-	-	-
Diesel/Elektr	**-**	-	-	-	-	-	-	-	-	-	-	-	-
Benzin/Erdgas	**-**	-	-	-	-	-	-	-	-	-	-	-	-
Benzin/Flüs.Gas	**-**	-	-	-	-	-	-	-	-	-	-	-	-
Benzin/Ethanol	**-**	-	-	-	-	-	-	-	-	-	-	-	-
Wasserst/Elektr	**-**	-	-	-	-	-	-	-	-	-	-	-	-
ohne Angabe	**-**	-	-	-	-	-	-	-	-	-	-	-	-

GF11a: In Verkehr gesetzte neue Fahrzeuge / Januar 2010
Gewerbliche Fahrzeuge nach Marke, Herkunftsland und Fahrzeugart

Marke	Land	**Total**	Traktor	Arbeitsmaschine	Arbeitskarren	Motorkarren	Motoreinachser
Total		**3**	**1**	**-**	**2**	**-**	**-**
FENDT	D	**1**	1	-	-	-	-
PRINOTH	I	**1**	-	-	1	-	-
TAKEUCHI	J	**1**	-	-	1	-	-

MR10: In Verkehr gesetzte neue Fahrzeuge / Januar 2010
Motorräder nach technischen Daten und Gemeinde

	Total	Vaduz	Triesen	Balzers	Triesenberg	Schaan	Planken	Eschen	Mauren	Gamprin	Ruggell	Schellenberg	Ausland
Total	**5**	**-**	**1**	**1**	**-**	**1**	**-**	**-**	**-**	**1**	**-**	**1**	**-**
Fahrzeugart													
Motorrad	**4**	-	1	-	-	1	-	-	-	1	-	1	-
Kleinmotorrad	**-**	-	-	-	-	-	-	-	-	-	-	-	-
Motorrad-Dreirad	**-**	-	-	-	-	-	-	-	-	-	-	-	-
Motorrad-Seitenwagen	**-**	-	-	-	-	-	-	-	-	-	-	-	-
Kleinmotorrad-Dreirad	**-**	-	-	-	-	-	-	-	-	-	-	-	-
Leichtmotorfahrzeug	**-**	-	-	-	-	-	-	-	-	-	-	-	-
Kleinmotorfahrzeug	**1**	-	-	1	-	-	-	-	-	-	-	-	-
Dreirädriges Motorfahrzeug	**-**	-	-	-	-	-	-	-	-	-	-	-	-
Motorschlitten	**-**	-	-	-	-	-	-	-	-	-	-	-	-
Karosserie													
Kabine	**-**	-	-	-	-	-	-	-	-	-	-	-	-
Roller	**1**	-	-	-	-	1	-	-	-	-	-	-	-
Uebrige	**4**	-	1	1	-	-	-	-	-	1	-	1	-
Hubraum in ccm													
bis 049	**1**	-	-	-	-	1	-	-	-	-	-	-	-
050-124	**-**	-	-	-	-	-	-	-	-	-	-	-	-
125-249	**-**	-	-	-	-	-	-	-	-	-	-	-	-
250-499	**-**	-	-	-	-	-	-	-	-	-	-	-	-
500-749	**1**	-	-	1	-	-	-	-	-	-	-	-	-
750-999	**2**	-	1	-	-	-	-	-	-	1	-	-	-
1000 und mehr	**1**	-	-	-	-	-	-	-	-	-	-	1	-
Elektrisch	**-**	-	-	-	-	-	-	-	-	-	-	-	-

MR11: In Verkehr gesetzte neue Fahrzeuge / Januar 2010

Motorräder nach Marke, Herkunftsland und technischen Daten

Marke	Land	**Total**	Fahrzeugart				Karosserie			Hubraum in ccm							
			Motor-rad	Klein-motor-rad	Seiten-wagen	Uebrige	Kabine	Roller	Uebrige	bis 049	050-124	125-249	250-499	500-749	750-999	1000 und mehr	Elek-trisch
Total		**5**	**4**	**-**	**-**	**1**	**-**	**1**	**4**	**1**	**-**	**-**	**-**	**1**	**2**	**1**	**-**
BMW	D	**1**	1	-	-	-	-	-	1	-	-	-	-	-	1	-	-
DRESEL		**1**	-	-	-	1	-	-	1	-	-	-	-	1	-	-	-
HARLEY-DAVIDSON	USA	**1**	1	-	-	-	-	-	1	-	-	-	-	-	-	1	-
PIAGGIO	I	**1**	1	-	-	-	-	1	-	1	-	-	-	-	-	-	-
SUZUKI	J	**1**	1	-	-	-	-	-	1	-	-	-	-	-	1	-	-

AH10: In Verkehr gesetzte neue Fahrzeuge / Januar 2010
Anhänger nach technischen Daten

	Anzahl
Total	**5**
Fahrzeugart	
Sattel-Sachentransportanhänger	-
Sachentransportanhänger	4
Sattel-Anhänger	-
Sattel-Arbeitsanhänger	-
Arbeitsanhänger	1
Sattel-Personentransportanhänger	-
Personentransportanhänger	-
Wohnanhänger	-
Sattel-Wohnanhänger	-
Sattel-Sportgeräteanhänger	-
Sportgeräteanhänger	-
Motorradanhänger	-
Landw. Anhänger	-
Landw. Arbeitsanhänger	-
Uebrige Anhänger	-
Anzahl Achsen	
1	4
2	1
3	-
4 und mehr	-
ohne Angabe	-
Gesamtgewicht in kg	
bis 1000	3
1001 bis 2000	1
2001 bis 3500	-
3501 bis 8000	-
8001 bis 10000	-
10001 bis 12000	-
12001 bis 18000	-
18001 bis 24000	1
24001 bis 34000	-
34001 und mehr	-

AH11: In Verkehr gesetzte neue Fahrzeuge / Januar 2010

Anhänger nach Marke, Herkunftsland und technischen Daten

			90 Sachentransportanhänger			95 Sattel-Sachentransportanhänger			94 Arbeitsanhänger			92 Wohnanhänger			93 Sportgeräteanhänger			
Marke	Land	**Total**	Fahrzeugart							Gesamtgewicht in Tonnen									
			90	95	94	92	93	Uebrige	ohne Angabe	bis 1000	1001 bis 2000	2001 bis 3500	3501 bis 8000	8001 bis 10000	10001 bis 12000	12001 bis 18000	18001 bis 24000	24001 bis 34000	34001 und mehr
Total		**5**	**4**	**-**	**1**	**-**	**-**	**-**	**-**	**3**	**1**	**-**	**-**	**-**	**-**	**-**	**1**	**-**	**-**
AGADOS	X	**1**	1	-	-	-	-	-	-	1	-	-	-	-	-	-	-	-	-
BARTHAU	X	**1**	1	-	-	-	-	-	-	1	-	-	-	-	-	-	-	-	-
BECK	CH	**1**	1	-	-	-	-	-	-	-	-	-	-	-	-	-	1	-	-
CONDECTA	CH	**1**	-	-	1	-	-	-	-	1	-	-	-	-	-	-	-	-	-
PONGRATZ	X	**1**	1	-	-	-	-	-	-	-	1	-	-	-	-	-	-	-	-

Methodik der „Fahrzeugstatistik – Neuzulassungen“

Datenquelle

Als Datenquelle dient die Datenbank CARI der liechtensteinischen Motorfahrzeugkontrolle, welche alle in Liechtenstein immatrikulierten Fahrzeuge mit den technischen Angaben enthält. Am 1. November 2009 wurde die Datenbank BISTRADA, durch die Datenbank CARI abgelöst.

Methodik

Das Amt für Statistik verfügt über eine Auswertungssoftware, welche jeden Monat auf die Datenbank CARI zugreift und auswertet. Die Auswertungssoftware prüft die Daten auf Vollständigkeit und auf mögliche Erfassungsfehler. Allfällige Fehleinträge werden der Motorfahrzeugkontrolle gemeldet. Nach erfolgter Korrektur werden die Daten erneut abgefragt und geprüft.

Die Fahrzeuge sind in Fahrzeuggruppen (FAZG) und diese wiederum in Fahrzeugarten (FAZ) eingeteilt. Die verwendeten Einteilungen wurden vom schweizerischen Bundesamt für Strassen (ASTRA) übernommen und somit sind die schweizerischen und liechtensteinischen Publikationen direkt vergleichbar.

In der Statistik sind diejenigen Fahrzeuge enthalten, die im Berichtsmonat in Liechtenstein als Neufahrzeug zugelassen wurden. Wurde ein Fahrzeug vor der Immatrikulation in Liechtenstein bereits im Ausland zugelassen (auch nur für eine Stunde), so ist es nicht Teil dieser Publikation, da die Erstinverkehrsetzung nicht in Liechtenstein erfolgte. Umgekehrt ist ein Fahrzeug, das in Liechtenstein erstmals in Verkehr gesetzt wurde, in dieser Statistik enthalten, auch wenn die Zulassung nur für eine sehr kurze Zeit erfolgt ist. Die in der Publikation ausgewiesene Standortgemeinde des Fahrzeugs entspricht der Wohnsitzgemeinde des Fahrzeughalters beim Einlösen des Fahrzeugs.

Gesetzliche Grundlage

Die gesetzliche Grundlage der Motorfahrzeugstatistik ist das Statistikgesetz vom 17. September 2008, LGBl. 2008 Nr. 271.

Glossar

Abkürzungen und Zeichenerklärungen

BISTRADA, CARI	Datenbank über die immatrikulierten Fahrzeuge der liechtensteinischen Motorfahrzeugkontrolle
FAZ	Fahrzeugarten gemäss dem schweizerischen Bundesamt für Strassen (ASTRA)
FAZG	Fahrzeuggruppen gemäss dem schweizerischen Bundesamt für Strassen (ASTRA)
MFK	Motorfahrzeugkontrolle
-	Ein Strich an Stelle einer Zahl bedeutet Null.
0 oder 0.0	Eine Null an Stelle einer Zahl bedeutet eine Grösse, die kleiner als die Hälfte der verwendeten Zähleinheit ist.
.	Zahlenangabe nicht möglich, weil keine Daten verfügbar sind oder die begrifflichen Voraussetzungen dazu fehlen.

Amt für Statistik

Äulestrasse 51
9490 Vaduz
Liechtenstein
T +423 236 68 76
F +423 236 69 31
info@as.llv.li

www.as.llv.li